INSOLVENZSTATISTIK

Vollständige Übersicht aller Insolvenzfälle in Österreich

1. – 3. Quartal 2014



Herausgegeben vom

akv EUROPA
ALPENLÄNDISCHER KREDITORENVERBAND

Staatlich bevorrechteter Gläubigerschutzverband nach österreichischem Insolvenzrecht

Inhalt //

DIE AKV INSOLVENZSTATISTIK 1. – 3. QUARTAL 2014 3
Firmeninsolvenzen // 3
Privatinsolvenzen // 5
Tabellen und Grafiken // 7
WIEN IM DETAIL 14
NIEDERÖSTERREICH IM DETAIL 18
OBERÖSTERREICH IM DETAIL 22
SALZBURG IM DETAIL 26
TIROL IM DETAIL 30
VORARLBERG IM DETAIL 34
BURGENLAND IM DETAIL 38
STEIERMARK IM DETAIL 42
KÄRNTEN IM DETAIL 46

Legende //

SVE	Sanierungsverfahren mit Eigenverwaltung
SV	Sanierungsverfahren
K	Konkurs
SRV	Schuldenregulierungsverfahren
VA	Verfahrensabweisung
DN	Dienstnehmer

DIE AKV INSOLVENZSTATISTIK 1. – 3. QUARTAL 2014

Die Berichterstattungen über den österreichischen Wirtschafts- und Arbeitsmarkt waren in den letzten Wochen von negativen Schlagzeilen geprägt. So ist im September die Arbeitslosenquote um 9,9 % gegenüber dem Vergleichsmonat 2013 gestiegen und einzelne Unternehmungen mussten wegen der Ukraine-Krise bzw. den Russland-Sanktionen Kurzarbeit einführen. Aufgrund der andauernden Konjunkturschwäche haben die heimischen Wirtschaftsforscher auch die Prognosen zurückgenommen und das erwartete Wirtschaftswachstum für 2014 auf 0,8 % nach unten revidiert.

Anders stellt sich – allerdings nur auf den ersten Blick - die Insolvenzentwicklung dar: Die vom *Alpenländischen Kreditorenverband* für die ersten drei Quartale des Jahres 2014 erstellte Insolvenzstatistik dokumentiert eine 4,5 prozentige Abnahme der Gesamtinsolvenzen auf insgesamt 11.331 Insolvenzeröffnungen oder Konkursabweisungen mangels Masse. Bei genauerer Betrachtung **haben die veröffentlichten, negativen Wirtschaftsdaten aber auch auf den Insolvenzsektor ausgestrahlt**, denn es sind die eröffneten Firmeninsolvenzen um 2,67% auf 2.463 Verfahren gestiegen. Die zunehmende Arbeitslosigkeit und die damit einhergehenden Einkommensverschlechterungen erschweren zudem die Finanzierung von Entschuldungen, sodass dadurch auch die eröffneten Privatinsolvenzen um 8,16% auf 6.311 Verfahren zurückgegangen sind.

Aufgegliedert nach **Firmen- und Privatinsolvenzen** lassen sich der Insolvenzstatistik allerdings nachstehende Besonderheiten entnehmen:

Firmeninsolvenzen //

	1. – 3. Quartal 2013		1. – 3. Quartal 2014	
eröffnet	2.399	↑	2.463	+ 2,67 %
abgewiesen	1.759	↓	1.743	- 0,91 %
gesamt	4.158	↑	4.206	+ 1,15 %

Das Jahr 2013 war aufgrund der Insolvenzen von Alpine Bau GmbH (Passiva EUR 4,1 Milliarden, 4.883 Dienstnehmer) und der TAP dayli Vertriebs GmbH (3.468 Dienstnehmer) das „Rekordpleitenjahr“ der Nachkriegszeit. **Österreich ist 2014 von Insolvenzen vorjähriger Dimensionen bislang verschont geblieben**, sodass in den Bereichen Passiva und gefährdete Arbeitsplätze erhebliche Reduktionen feststellbar sind, wie die nachfolgende Aufstellung zeigt:

Gesamtpassiva der eröffneten Unternehmensinsolvenzen //

1.-3. Quartal 2013: EUR 6,513 Milliarden
1.-3. Quartal 2014: EUR 2,431 Milliarden

Gefährdete Arbeitsplätze //

1.-3. Quartal 2013: 22.984
1.-3. Quartal 2014: 15.024

Die Unternehmensinsolvenzen sind insgesamt um 1,15 % auf 4.206 Fälle gestiegen. Die Steigerungsrate bei den 2.463 eröffneten Unternehmensinsolvenzen beträgt 2,67 %, während sich die mangels Masse abgewiesenen Unternehmens-insolvenzen um 0,91 % auf 1.743 Gerichtsentscheidungen reduziert haben. Trotz dieser Abnahme ist dennoch hinsichtlich der **Kapitalausstattung** der österreichischen Unternehmen **erschreckend, dass 41,45 % der bei den Landesgerichten gestellten Insolvenzanträge mangels Kostendeckung abgewiesen werden mussten**, sodass Insolvenzverfahren nicht einmal eröffnet wurden.

Die größten Steigerungsraten der Firmeninsolvenzen waren prozentual in Vorarlberg (+ 28,16 %), der Steiermark (+ 8,97 %) und Wien (+ 7,21 %) feststellbar, während in den anderen Bundesländern die Firmeninsolvenzen laut nachstehender Übersicht abgenommen haben:

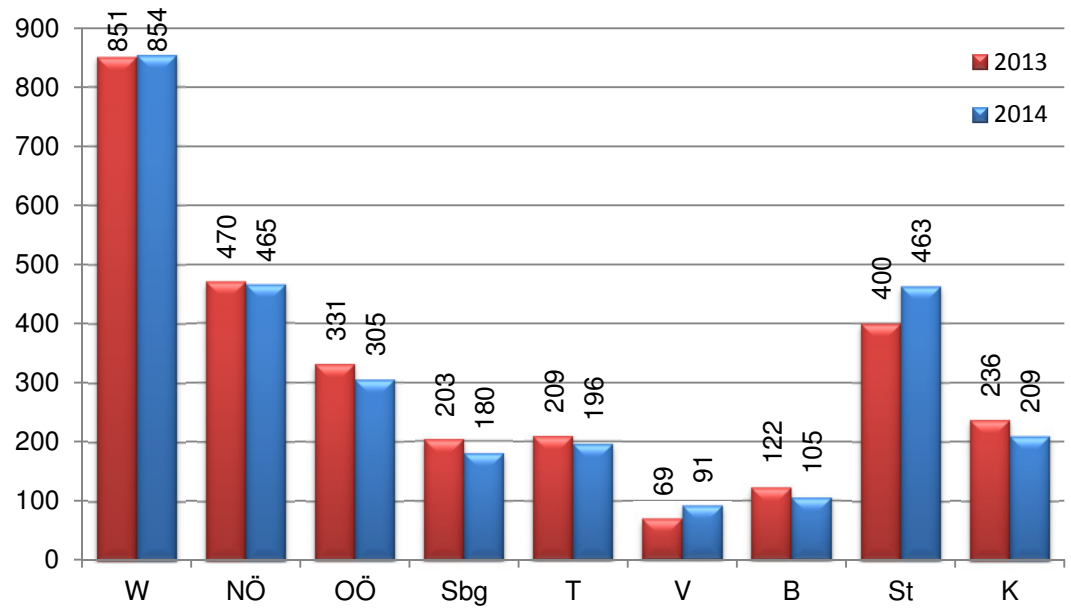

Nach Passiva gereiht handelt es sich bei der in Waidhofen/Ybbs situierten „Kabel-X“ Vermarktungs GesmbH (ca. EUR 352 Mio.) um die größte Insolvenz der ersten neun Monate, gefolgt von der DiTech GmbH (EUR 36,9 Mio.) und der MA.TEC Stahl- und Alubau GmbH (EUR 35,3 Mio.).

Zur größten Insolvenz **„Kabel-X“ Vermarktungs GesmbH ist jedoch anzumerken**, dass die angemeldeten Forderungen in der Höhe von ca. EUR 352 Mio. annähernd zur Gänze bestritten und die Klagsfristen noch offen sind, sodass aufgrund eines möglichen Rechtstreits vorerst die angemeldeten Insolvenzforderungen zur Gänze unter Vorbehalt in Ansatz gebracht wurden.

Die meisten Arbeitsplätze sind hingegen bei der steirischen KROBATH Wasser Wärme Wohlbehagen GmbH (292) betroffen, gefolgt von den Wiener Insolvenzen Goldenes Kreuz Privatklinik Betriebs GmbH (266) und DiTech GmbH (254).

In dieser Statistik wurden **die bisher größten Insolvenzen des Jahres 2014 nicht berücksichtigt, da diese am 01.10. bzw. 02.10. eröffnet wurden**, nämlich die Verfahren der ERR Rail Rent Vermietungs GmbH (EUR 209,5 Mio. Passiva) und der Holland Blumen GmbH (320 Dienstnehmer), da die Verbindlichkeiten der „Kabel-X" Vermarktungs GmbH mit Vorbehalt zu sehen sind.

Es muss mittlerweile festgestellt werden, dass die Akzeptanz der Sanierungsverfahren mit Eigenverwaltung weiterhin abnimmt, nachdem in den ersten neun Monaten nur mehr 65 Unternehmungen dieses Verfahren beantragten, während es im Vorjahr noch 86 Betriebe waren.

Branchenmäßig ist anzumerken, dass der Handel (784) die meisten Insolvenzen zu verzeichnen hatte. Im Baugewerbe haben die Insolvenzen von 753 auf 741 Fälle abgenommen und man rangiert am zweiten Platz. An dritter Stelle steht die Gastronomie, in welcher ein drastischer Anstieg von 575 auf 654 Eröffnungen bzw. Abweisungen registriert wurde.

Privatinsolvenzen //

Die Privatinsolvenzen haben um 7,54 % auf 7.125 Fälle abgenommen. Dies bedeutet aber noch immer, dass **österreichweit wöchentlich 183 Privatpersonen insolvent** werden.

Im Gegensatz zu den Firmeninsolvenzen (58,55 %) beträgt der Anteil der eröffneten Verfahren im **Privatkonkursbereich** 88,57 %. Zumeist handelt es sich um Eigenanträge, was zeigt dass die **Eigeninitiative der Schuldner** in ein auf Entschuldung ausgerichtetes Verfahren zu kommen, **außerordentlich hoch ist**, während im Bereich der Firmeninsolvenzen noch immer die Gläubigeranträge dominieren.

Die 6.311 eröffneten Privatkonkurse repräsentieren ca. 72 % der 8.774 eröffneten Gesamtinsolvenzen.

Die **Durchschnittsverschuldung** beläuft sich auf **EUR 106.600,00**, sodass bei 6.311 eröffneten Privatkonkursen **Gesamtpassiva von ca. EUR 673 Mio.** aufgelaufen sind.

Auch an dieser Stelle ist hinsichtlich der Passiva einschränkend auszuführen, dass das als Privatkonkurs anhängige Insolvenzverfahren von **Dr. Wolfgang Kulterer** mit EUR 8,8 Mio. in die Statistik aufgenommen wurde, da der Schuldner in seinem Vermögensstatus Verbindlichkeiten in dieser Höhe angegeben hat. Tatsächlich hat allein die Hypo Bank International nach mittlerweile auch vorliegenden Pressemeldungen in diesem Verfahren Forderungen in Höhe von mehr als EUR 500 Mio. geltend gemacht, sodass die Höhe der letztlich anzuerkennenden Passiva derzeit noch nicht beziffert werden kann.

Wie bereits einleitend ausgeführt, ist nach Einschätzung des AKV EUROPA die Abnahme der Privatinsolvenzen darauf zurückzuführen, dass aufgrund der zunehmenden Arbeitslosigkeit den Gläubigern vermehrt keine pfändbaren Beträge angeboten werden können, sodass dadurch von der Beantragung eines Verfahrens Abstand genommen wird. So waren auch mit Ausnahme von Oberösterreich (+ 3,73 %) und der Steiermark (+ 0,16 %) in allen übrigen Bundesländern **Rückgänge zu verzeichnen**, der größte in Vorarlberg (- 26,88 %), gefolgt von Kärnten (- 13,52 %).

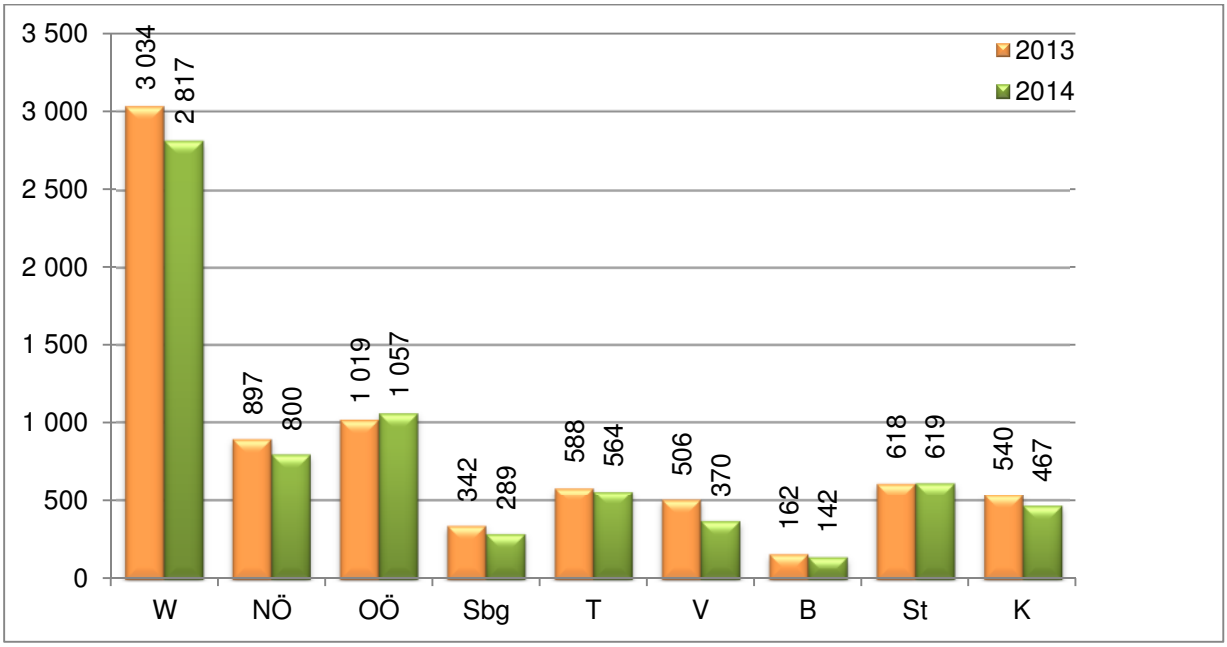

Der Anteil der Männer an den Privatinsolvenzen ist leicht gestiegen und beträgt in den ersten neun Monaten des Jahres 2014 rund 67 %.



Tabellen und Grafiken //

Zusammenfassung der Insolvenzen //

	2014	2013
Gesamtinsolvenzen	**11 331**	***11 864***
Sanierungsverfahren mit Eigenverwaltung	65	86
Sanierungsverfahren ohne Eigenverwaltung	314	310
Konkurs	2 084	2 003
Verfahrensabweisung	1 743	1 759
Firmeninsolvenzen Gesamt	**4 206**	***4 158***
Schuldenregulierungsverfahren	6 311	6 872
Verfahrensabweisung Privatinsolvenz	814	834
Privatinsolvenzen Gesamt	**7 125**	***7 706***

Insolvenzen gesamt //

	Privatinsolvenzen gesamt			Firmeninsolvenzen gesamt		
	2014	2013	+/-	2014	2013	+/-
Wien	2 817	3 034	- 7,15 %	1 279	1 193	+ 7,21 %
Niederösterreich	800	897	- 10,81 %	637	676	- 5,77 %
Oberösterreich	1 057	1 019	+ 3,73 %	489	475	+ 2,95 %
Salzburg	289	342	- 15,50 %	305	342	- 10,82 %
Tirol	564	588	- 4,08 %	291	304	- 4,28 %
Vorarlberg	370	506	- 26,88 %	132	103	+ 28,16 %
Burgenland	142	162	- 12,35 %	143	147	- 2,72 %
Steiermark	619	618	+ 0,16 %	632	580	+ 8,97 %
Kärnten	467	540	- 13,52 %	298	338	- 11,83 %
Gesamt	**7 125**	***7 706***	**- 7,54 %**	**4 206**	***4 158***	**+ 1,15 %**

Insolvenzverfahren eröffnet //

	Privatinsolvenzen eröffnet			Firmeninsolvenzen eröffnet		
	2014	*2013*	+/-	2014	*2013*	+/-
Wien	2 625	*2 867*	- 8,44 %	719	*657*	+ 9,44 %
Niederösterreich	672	*772*	- 12,95 %	432	*455*	- 5,05 %
Oberösterreich	892	*880*	+ 1,36 %	303	*293*	+ 3,41 %
Salzburg	274	*320*	- 14,38 %	146	*147*	- 0,68 %
Tirol	507	*501*	+ 1,20 %	145	*139*	+ 4,32 %
Vorarlberg	303	*423*	- 28,37 %	74	*59*	+ 25,42 %
Burgenland	122	*129*	- 5,43 %	113	*98*	+ 15,31 %
Steiermark	490	*494*	- 0,81 %	379	*371*	+ 2,16 %
Kärnten	426	*486*	-12,35 %	152	*180*	- 15,56 %
Gesamt	**6 311**	***6 872***	**-8,16 %**	**2 463**	***2 399***	**+ 2,67 %**

Insolvenzverfahren mangels Kostendeckung nicht eröffnet //

	Privatinsolvenzen abgewiesen			Firmeninsolvenzen abgewiesen		
	2014	*2013*	+/-	2014	*2013*	+/-
Wien	192	*167*	+ 14,97 %	560	*536*	+ 4,48 %
Niederösterreich	128	*125*	+ 2,40 %	205	*221*	- 7,24 %
Oberösterreich	165	*139*	+ 18,71 %	186	*182*	+ 2,20 %
Salzburg	15	*22*	- 31,82 %	159	*195*	- 18,46 %
Tirol	57	*87*	- 34,48 %	146	*165*	- 11,52 %
Vorarlberg	67	*83*	- 19,28 %	58	*44*	+ 31,82 %
Burgenland	20	*33*	- 39,39 %	30	*49*	- 38,78 %
Steiermark	129	*124*	+ 4,03 %	253	*209*	+ 21,05 %
Kärnten	41	*54*	- 24,07 %	146	*158*	- 7,59 %
Gesamt	**814**	***834***	**- 2,40 %**	**1 743**	***1 759***	**- 0,91 %**

Unternehmensinsolvenzen gesamt //

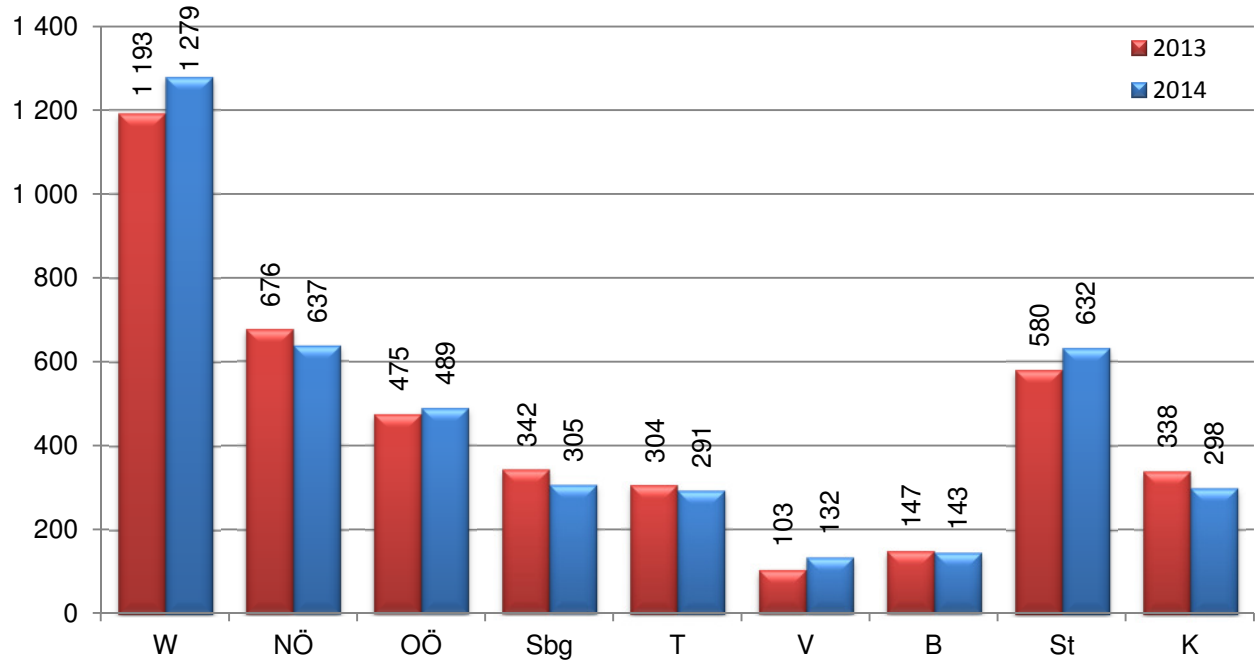

Privatinsolvenzen gesamt //

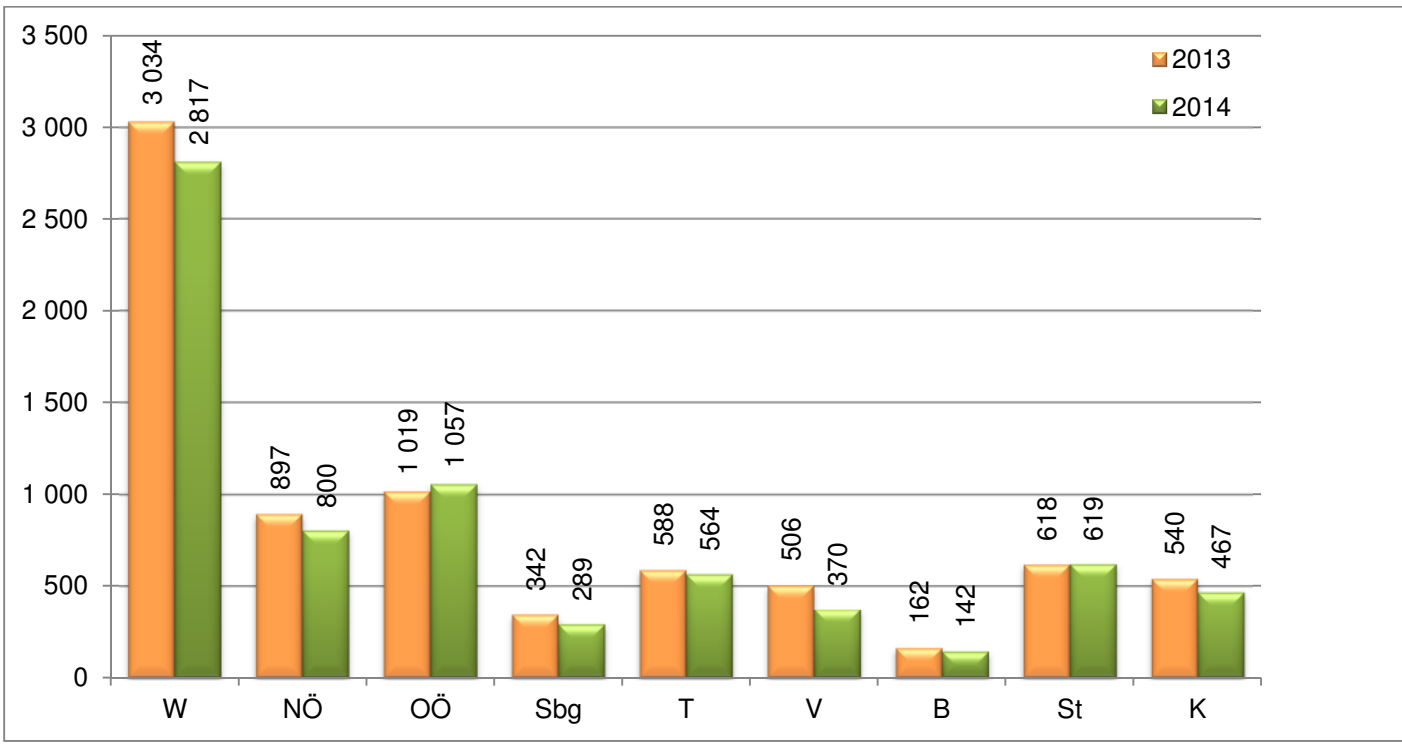

Top 5 Branchen Verfahren gesamt //

		2014	2013
= 1. (1)	Handel, Kfz-Reparatur	784	767
= 2. (2)	Bau	741	753
= 3. (3)	Beherbergung und Gastronomie	654	575
= 4. (4)	Herstellung von Waren	335	345
↑ 5. (6)	wirtschaftliche Dienstleistungen	256	197

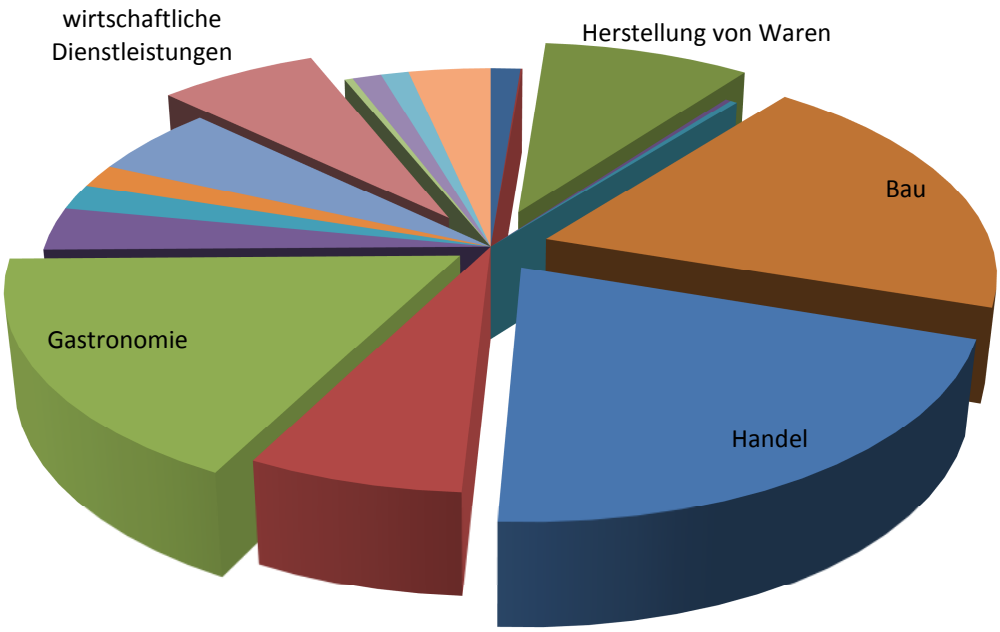

Rechtsformen von Unternehmensinsolvenzen //

	Summe		SVE*		SV*		K*		VA*	
Einzelperson	308	(279)	3	(3)	8	(10)	80	(72)	217	(194)
n. prot. Einzelunt.	1 822	(1862)	16	(35)	130	(145)	784	(738)	892	(944)
e.U.	80	(65)	2	(-)	10	(7)	23	(24)	45	(34)
KG	310	(291)	2	(2)	17	(17)	112	(113)	179	(159)
OG	39	(67)	1	(2)	4	(8)	18	(26)	16	(31)
AG	8	(13)	-	(-)	-	(2)	5	(7)	3	(4)
GmbH	1 431	(1412)	38	(40)	136	(110)	927	(916)	330	(346)
GmbH & Co. KG	65	(64)	2	(3)	5	(6)	36	(35)	22	(20)
Verein	26	(36)	1	(1)	1	(2)	12	(17)	12	(16)
Ges.n.b.R.	-	(1)	-	(-)	-	(-)	-	(-)	-	(1)
Genossenschaft	1	(1)	-	(-)	-	(1)	1	(-)	-	(-)
sonstiges	116	(67)	-	(-)	3	(2)	86	(55)	27	(10)
Gesamt	**4 206**	*(4 158)*	**65**	*(86)*	**314**	*(310)*	**2 084**	*(2 003)*	**1 743**	*(1 759)*

* Legende siehe Seite 2

Top 10 Insolvenzen Österreich nach Passiva //

GZ	Name	Passiva [EUR]
14 S 76/14p	"Kabel-X" Vermarktungs GesmbH. 3340 WAIDHOFEN/YBBS , Hoher Markt 25/1a	352.385.000,00
28 S 29/14i	DiTech GmbH 1200 WIEN, Dresdner Straße 43	36.929.000,00
26 S 9/14x	MA.TEC Stahl- und Alubau GmbH 7343 NEUTAL, Industriestraße 2-3	35.301.000,00
4 S 42/14z	ELVAG Energie Erzeugungs, Lagerungs- und Verwertungs Aktiengesellschaft. 1090 WIEN, Kolingasse 11/3	32.445.000,00
26 S 69/14w	Dunst GmbH 7540 GÜSSING, Wiener Straße 56	23.116.000,00
28 S 31/14h	AWI Mineralölgroßhandel und Bauunternehmen Gesellschaft m.b.H 7062 ST. MARGARETHEN, Hauptstraße 102	22.634.000,00
41 S 92/14y	Griesser Hans 9500 VILLACH, Badstubenweg 62	22.000.000,00
3 S 84/14v	Schweickhardt Alexander DDr. 1190 WIEN, Cobenzlgasse 62	21.013.000,00
41 S 77/14t	Holzwerke Stingl Gesellschaft m.b.H. 9334 GUTTARING, Hollersberg 28	18.221.000,00
26 S 52/14p	GLH Gesellschaft für Logistikleistung im Handel GmbH 8012 GRAZ, Triester Straße 280	17.470.000,00

Top 5 Insolvenzen Österreich nach Dienstnehmern //

GZ	Name	DN*
40 S 75/14y	KROBATH Wasser Wärme Wohlbehagen GmbH 8330 FELDBACH, Grazer Straße 35	292
2 S 25/14k	Goldenes Kreuz Privatklinik BetriebsGmbH 1090 WIEN, Lazarettgasse 16-18	266
28 S 29/14i	DiTech GmbH 1200 WIEN, Dresdner Straße 43	254
17 S 40/14b	Mayer & Schöftner GmbH 4664 OBERWEIS, Gewerbegebiet Süd 10	190
4 S 81/14k	mc world computervertriebs gmbh 1060 WIEN, Gumpendorfer Straße 11	177

* Legende siehe Seite 2

Branchenstatistik //

	SVE*		SV*		K*		VA*		Summe		Passiva [EUR]		DN*	
Land- und Forstwirtschaft, Fischerei	-	(2)	6	(7)	26	(32)	15	(20)	47	(61)	35.018.000,00	(54.584.000,00)	277	(144)
Bergbau und Gewinnung von Steinen und Erden	-	(-)	-	(-)	3	(1)	-	(-)	3	(1)	11.297.000,00	(122.000,00)	5	(1)
Herstellung von Waren	7	(7)	48	(54)	212	(199)	68	(85)	335	(345)	445.988.000,00	(327.271.000,00)	3 263	(2 466)
Energieversorgung	-	(2)	-	(1)	7	(12)	2	(1)	9	(16)	40.331.000,00	(65.080.000,00)	3	(101)
Wasserversorgung, Abwasser- und Abfallentsorgung	-	(2)	3	(-)	6	(4)	2	(3)	11	(9)	12.091.000,00	(7.434.000,00)	10	(7)
Bau	14	(21)	71	(70)	457	(468)	199	(194)	741	(753)	401.876.000,00	(4.991.467.000,00)	3 932	(8 919)
Handel, Kfz-Reparatur	14	(16)	67	(62)	411	(348)	292	(341)	784	(767)	786.844.000,00	(406.106.000,00)	2 186	(5 158)
Verkehr und Warenlagerung	4	(6)	21	(21)	107	(135)	121	(146)	253	(308)	43.162.000,00	(83.125.000,00)	442	(803)
Beherbergung und Gastronomie	10	(15)	42	(45)	337	(253)	265	(262)	654	(575)	185.526.000,00	(110.005.000,00)	1 590	(953)
Information und Kommunikation	4	(2)	13	(10)	76	(70)	30	(39)	123	(121)	112.110.000,00	(88.317.000,00)	528	(1 215)
Finanz- und Versicherungsdienstleistungen	2	(2)	3	(3)	41	(29)	29	(24)	75	(58)	26.131.000,00	(74.942.000,00)	38	(77)
Grundstücks- und Wohnungswesen	1	(-)	5	(4)	48	(41)	13	(17)	67	(62)	78.667.000,00	(50.252.000,00)	37	(103)
freiberufliche, wissenschaft., tech. Dienstleistungen	7	(3)	22	(14)	123	(104)	51	(42)	203	(163)	106.787.000,00	(94.930.000,00)	415	(303)
sonstige wirtschaftliche Dienstleistungen	2	(3)	17	(13)	120	(105)	117	(76)	256	(197)	73.146.000,00	(73.968.000,00)	1 623	(1 910)
Erziehung und Unterricht	-	(-)	-	(2)	10	(10)	3	(6)	13	(18)	2.431.000,00	(19.098.000,00)	9	(80)
Gesundheits- und Sozialwesen	2	(3)	4	(5)	15	(16)	25	(6)	46	(30)	24.624.000,00	(25.006.000,00)	316	(348)
Kunst, Unterhaltung und Erholung	2	(2)	6	(4)	25	(26)	11	(15)	44	(47)	16.799.000,00	(23.360.000,00)	94	(50)
sonstige Dienstleistungen	2	(3)	11	(9)	65	(62)	52	(47)	130	(121)	28.199.000,00	(18.740.000,00)	256	(346)
Dienstleistungen privater Haushalte	-	(-)	-	(-)	-	(-)	-	(-)	-	-	-	-	-	-
Gesamt											**2.431.027.000,00**	*(6.513.807.000,00)*	**15 024**	*(22 984)*

* Legende siehe Seite 2
Die Zahlen in Klammern sind die Vorjahreswerte.

Übersicht der Privatinsolvenzen //

	SRV*		VA*		Summe Anzahl		Summe Passiva [EUR]		Passiva pro Eröffnung [EUR]	
Gesamt										
Total	6 311	(6 872)	814	(834)	7 125	(7 706)	673.122.000,00	(758.168.000,00)	106.600,00	(110.300,00)
Männer	3 924	(4 274)	549	(596)	4 473	(4 870)	502.527.000,00	(561.962.000,00)	128.000,00	(131.400,00)
Frauen	2 387	(2 598)	265	(238)	2 652	(2 836)	170.595.000,00	(196.206.000,00)	71.400,00	(75.500,00)
bis 24 Jahre										
Total	194	(207)	30	(43)	224	(250)	9.652.000,00	(6.937.000,00)	49.700,00	(33.500,00)
Männer	89	(106)	18	(27)	107	(133)	6.104.000,00	(4.338.000,00)	68.500,00	(40.900,00)
Frauen	105	(101)	12	(16)	117	(117)	3.548.000,00	(2.599.000,00)	33.700,00	(25.700,00)
25 - 39 Jahre										
Total	2 551	(2 634)	173	(162)	2 724	(2 796)	181.693.000,00	(205.814.000,00)	71.200,00	(78.100,00)
Männer	1 583	(1 583)	119	(118)	1 702	(1 701)	126.817.000,00	(147.466.000,00)	80.100,00	(93.100,00)
Frauen	968	(1 051)	54	(44)	1 022	(1 095)	54.876.000,00	(58.348.000,00)	56.600,00	(55.500,00)
40 - 59 Jahre										
Total	3 120	(3 524)	225	(236)	3 345	(3 760)	409.415.000,00	(445.894.000,00)	131.200,00	(126.500,00)
Männer	1 950	(2 240)	153	(165)	2 103	(2 405)	310.411.000,00	(329.889.000,00)	159.100,00	(147.200,00)
Frauen	1 170	(1 284)	72	(71)	1 242	(1 355)	99.004.000,00	(116.005.000,00)	84.600,00	(90.300,00)
60+ Jahre										
Total	446	(503)	27	(36)	473	(539)	72.326.000,00	(99.421.000,00)	162.100,00	(197.600,00)
Männer	302	(341)	23	(30)	325	(371)	59.195.000,00	(80.167.000,00)	196.000,00	(235.000,00)
Frauen	144	(162)	4	(6)	148	(168)	13.131.000,00	(19.254.000,00)	91.100,00	(118.800,00)
unbekannt										
Total	-	(4)	359	(357)	359	(361)	36.000,00	(102.000,00)	-	(25.500,00)
Männer	-	(4)	236	(256)	236	(260)	-	(102.000,00)	-	(25.500,00)
Frauen	-	(-)	123	(101)	123	(101)	36.000,00	(-)	-	(-)

* Legende siehe Seite 2

WIEN IM DETAIL

Zusammenfassung der Insolvenzen //

	2014	*2013*
Gesamtinsolvenzen	**4 096**	***4 227***
Sanierungsverfahren mit Eigenverwaltung	17	*15*
Sanierungsverfahren ohne Eigenverwaltung	62	*53*
Konkurs	640	*589*
Verfahrensabweisung	560	*536*
Firmeninsolvenzen Gesamt	**1 279**	***1 193***
Schuldenregulierungsverfahren	2 625	*2 867*
Verfahrensabweisung Privatinsolvenz	192	*167*
Privatinsolvenzen Gesamt	**2 817**	***3 034***

Top 5 Branchen Verfahren gesamt //

		2014	*2013*
= 1. *(1)*	Bau	278	*221*
= 2. *(2)*	Handel, Kfz-Reparatur	241	*212*
= 3. *(3)*	Beherbergung und Gastronomie	175	*156*
↑ 4. *(5)*	wirtschaftliche Dienstleistungen	122	*83*
↓ 5. *(4)*	Verkehr und Warenlagerung	90	*118*

Rechtsformen von Unternehmensinsolvenzen //

	Summe		SVE*		SV*		K*		VA*	
Einzelperson	42	*(44)*	-	*(-)*	-	*(-)*	5	*(5)*	37	*(39)*
n. prot. Einzelunt.	439	*(396)*	3	*(4)*	21	*(17)*	211	*(170)*	204	*(205)*
e.U.	38	*(30)*	1	*(-)*	4	*(2)*	11	*(11)*	22	*(17)*
KG	158	*(153)*	-	*(1)*	3	*(8)*	47	*(51)*	108	*(93)*
OG	15	*(19)*	-	*(1)*	1	*(1)*	6	*(5)*	8	*(12)*
AG	3	*(6)*	-	*(-)*	-	*(-)*	2	*(4)*	1	*(2)*
GmbH	540	*(500)*	13	*(7)*	33	*(22)*	334	*(319)*	160	*(152)*
GmbH & Co. KG	18	*(15)*	-	*(1)*	-	*(-)*	8	*(6)*	10	*(8)*
Verein	8	*(14)*	-	*(1)*	-	*(1)*	2	*(7)*	6	*(5)*
Ges.n.b.R.	-	*(-)*	-	*(-)*	-	*(-)*	-	*(-)*	-	*(-)*
Genossenschaft	-	*(-)*	-	*(-)*	-	*(-)*	-	*(-)*	-	*(-)*
sonstiges	18	*(16)*	-	*(-)*	-	*(2)*	14	*(11)*	4	*(3)*
Gesamt	**1 279**	***(1 193)***	**17**	***(15)***	**62**	***(53)***	**640**	***(589)***	**560**	***(536)***

* Legende siehe Seite 2
Die Zahlen in Klammern sind die Vorjahreswerte.

Top 10 Insolvenzen Wien nach Passiva //

GZ	Name	Passiva [EUR]
28 S 29/14i	DiTech GmbH 1200 WIEN, Dresdner Straße 43	36.929.000,00
4 S 42/14z	ELVAG Energie Erzeugungs, Lagerungs- und Verwertungs Aktiengesellschaft 1090 WIEN, Kolingasse 11/3	32.445.000,00
28 S 31/14h	AWI Mineralölgroßhandel und Bauunternehmen Gesellschaft m.b.H. 1110 WIEN, Simmeringer Hauptstraße 153	22.634.000,00
3 S 84/14v	Schweickhardt Alexander DDr. 1190 WIEN, Cobenzlgasse 62	21.013.000,00
3 S 4/14d	ROMMUR BeteiligungsgmbH 1120 WIEN, Altmannsdorfer Anger 70/1	17.300.000,00
38 S 46/14p	GK construction gmbh 1010 WIEN, Seilerstätte 16	16.944.000,00
2 S 25/14k	Goldenes Kreuz Privatklinik BetriebsGmbH 1090 WIEN, Lazarettgasse 16-18	16.186.000,00
11 S 14/14w	Lenzinger Thomas Mag. 1090 WIEN, Van Swietengasse 2	13.201.000,00
6 S 55/14a	C.K. Bauträger GmbH 1080 WIEN , Florianigasse 57/9	12.758.000,00
3 S 97/14f	Rumpold Gernot 32 Flamingo Court, Georgiou Avenue 84 4047 GERMASOGEIA LIMASSOL, ZYPERN	10.924.000,00

Top 5 Insolvenzen Wien nach Dienstnehmern //

GZ	Name	DN*
2 S 25/14k	Goldenes Kreuz Privatklinik BetriebsGmbH 1090 WIEN, Lazarettgasse 16-18	266
28 S 29/14i	DiTech GmbH 1200 WIEN, Dresdner Straße 43	254
5 S 100/14m	TST Personaldienstleistung GmbH 1090 WIEN, Günthergasse 3	196
4 S 81/14k	mc world computervertriebs gmbh 1060 WIEN, Gumpendorfer Straße 11	177
5 S 14/14i	temporent Personalservice GmbH 1230 WIEN, Perfektastraße 61	159

* Legende siehe Seite 2

Branchenstatistik Wien //

	SVE*		SV*		K*		VA*		Summe		Passiva [EUR]		DN*	
Land- und Forstwirtschaft, Fischerei	-	(-)	-	(1)	1	(1)	-	(3)	1	(5)	**261.000,00**	(809.000,00)	-	(1)
Bergbau und Gewinnung von Steinen und Erden	-	(-)	-	(-)	1	(-)	-	(-)	1	(-)	**1.077.000,00**	(-)	2	(-)
Herstellung von Waren	1	(1)	8	(4)	36	(33)	17	(24)	62	(62)	**88.766.000,00**	(53.494.000,00)	564	(324)
Energieversorgung	-	(-)	-	(-)	1	(2)	2	(-)	3	(2)	**32.445.000,00**	(548.000,00)	-	(29)
Wasserversorgung, Abwasser- und Abfallentsorgung	-	(-)	-	(-)	3	(-)	1	(1)	4	(1)	**426.000,00**	(-)	-	(-)
Bau	4	(2)	13	(11)	181	(149)	80	(59)	278	(221)	**128.909.000,00**	(4.644.237.000,00)	1 151	(5 700)
Handel, Kfz-Reparatur	4	(2)	17	(6)	126	(108)	94	(96)	241	(212)	**140.454.000,00**	(59.044.000,00)	561	(189)
Verkehr und Warenlagerung	-	(-)	3	(3)	37	(53)	50	(62)	90	(118)	**5.804.000,00**	(15.047.000,00)	49	(96)
Beherbergung und Gastronomie	1	(4)	7	(9)	66	(58)	101	(85)	175	(156)	**32.738.000,00**	(20.719.000,00)	189	(154)
Information und Kommunikation	1	(1)	5	(3)	26	(20)	14	(11)	46	(35)	**68.067.000,00**	(60.646.000,00)	336	(842)
Finanz- und Versicherungsdienstleistungen	-	(1)	-	(-)	13	(9)	7	(11)	20	(21)	**7.361.000,00**	(3.579.000,00)	4	(9)
Grundstücks- und Wohnungswesen	1	(-)	1	(2)	19	(18)	4	(9)	25	(29)	**33.387.000,00**	(14.126.000,00)	19	(22)
freiberufliche, wissenschaft., tech. Dienstleistungen	3	(1)	4	(4)	56	(36)	23	(19)	86	(60)	**36.375.000,00**	(22.911.000,00)	158	(77)
sonstige wirtschaftliche Dienstleistungen	1	(-)	3	(2)	55	(41)	63	(40)	122	(83)	**23.220.000,00**	(21.064.000,00)	579	(487)
Erziehung und Unterricht	-	(-)	-	(-)	2	(4)	1	(1)	3	(5)	**766.000,00**	(1.315.000,00)	7	(36)
Gesundheits- und Sozialwesen	1	(1)	1	(3)	6	(1)	7	(1)	15	(6)	**19.141.000,00**	(1.000.000,00)	287	(5)
Kunst, Unterhaltung und Erholung	-	(1)	1	(1)	3	(9)	5	(2)	9	(13)	**3.223.000,00**	(12.562.000,00)	17	(20)
sonstige Dienstleistungen	1	(-)	4	(3)	24	(27)	12	(11)	41	(41)	**17.332.000,00**	(10.261.000,00)	52	(147)
Dienstleistungen privater Haushalte	-	(-)	-	(-)	-	(-)	-	(-)	-	(-)	**(-)**	(-)	-	(-)
Gesamt											**639.752.000,00**	**(4.941362.000,00)**	**3 975**	**(8 138)**

* Legende siehe Seite 2
Die Zahlen in Klammern sind die Vorjahreswerte.

Übersicht der Privatinsolvenzen Wien //

	SRV*		VA*		Summe Anzahl		Summe Passiva [EUR]		Passiva pro Eröffnung [EUR]	
Gesamt										
Total	2 625	(2 867)	192	(167)	2 817	(3034)	202.722.000,00	(230.069.000,00)	77.200,00	(80.200,00)
Männer	1 540	(1 705)	121	(120)	1 661	(1825)	141.534.000,00	(162.220.000,00)	91.900,00	(95.100,00)
Frauen	1 085	(1 162)	71	(47)	1 156	(1209)	61.188.000,00	(67.849.000,00)	56.300,00	(58.300,00)
bis 24 Jahre										
Total	73	(90)	11	(10)	84	(100)	1.871.000,00	(2.680.000,00)	25.600,00	(29.700,00)
Männer	32	(46)	6	(6)	38	(52)	787.000,00	(1.468.000,00)	24.500,00	(31.900,00)
Frauen	41	(44)	5	(4)	46	(48)	1.084.000,00	(1.212.000,00)	26.400,00	(27.500,00)
25 - 39 Jahre										
Total	1 068	(1 115)	42	(23)	1 110	(1138)	65.334.000,00	(73.106.000,00)	61.100,00	(65.500,00)
Männer	640	(648)	27	(18)	667	(666)	42.971.000,00	(53.092.000,00)	67.100,00	(81.900,00)
Frauen	428	(467)	15	(5)	443	(472)	22.363.000,00	(20.014.000,00)	52.200,00	(42.800,00)
40 - 59 Jahre										
Total	1 278	(1 422)	41	(46)	1 319	(1468)	113.257.000,00	(124.476.000,00)	88.600,00	(87.500,00)
Männer	736	(856)	27	(34)	763	(890)	78.578.000,00	(89.191.000,00)	106.700,00	(104.100,00)
Frauen	542	(566)	14	(12)	556	(578)	34.679.000,00	(35.285.000,00)	63.900,00	(62.300,00)
60+ Jahre										
Total	206	(238)	3	(10)	209	(248)	22.260.000,00	(29.705.000,00)	108.000,00	(124.800,00)
Männer	132	(153)	3	(9)	135	(162)	19.198.000,00	(18.367.000,00)	145.400,00	(120.000,00)
Frauen	74	(85)	-	(1)	74	(86)	3.062.000,00	(11.338.000,00)	41.300,00	(133.300,00)
unbekannt										
Total	-	(2)	95	(78)	95	(80)	-	(102.000,00)	-	(51.000,00)
Männer	-	(2)	58	(53)	58	(55)	-	(102.000,00)	-	(51.000,00)
Frauen	-	(-)	37	(25)	37	(25)	-	(-)	-	(-)

* Legende siehe Seite 2

NIEDERÖSTERREICH IM DETAIL

Zusammenfassung der Insolvenzen //

	2014	2013
Gesamtinsolvenzen	**1 437**	***1 573***
Sanierungsverfahren mit Eigenverwaltung	5	13
Sanierungsverfahren ohne Eigenverwaltung	67	84
Konkurs	360	358
Verfahrensabweisung	205	221
Firmeninsolvenzen Gesamt	**637**	***676***
Schuldenregulierungsverfahren	672	772
Verfahrensabweisung Privatinsolvenz	128	125
Privatinsolvenzen Gesamt	**800**	***897***

Top 5 Branchen Verfahren gesamt //

		2014	2013
= 1. (1)	Handel, Kfz-Reparatur	145	172
= 2. (2)	Bau	137	169
= 3. (3)	Beherbergung und Gastronomie	107	102
= 4. (4)	Herstellung von Waren	62	61
= 5. (5)	Verkehr und Warenlagerung	41	57

Rechtsformen von Unternehmensinsolvenzen //

	Summe		SVE*		SV*		K*		VA*	
Einzelperson	18	(14)	-	(-)	1	(1)	6	(1)	11	(12)
n. prot. Einzelunt.	338	(343)	2	(3)	35	(42)	163	(153)	138	(145)
e.U.	12	(10)	-	(-)	-	(1)	2	(4)	10	(5)
KG	35	(25)	-	(-)	2	(3)	22	(15)	11	(7)
OG	2	(7)	-	(-)	-	(3)	1	(3)	1	(1)
AG	2	(3)	-	(-)	-	(2)	2	(1)	-	(-)
GmbH	200	(243)	3	(9)	27	(31)	141	(160)	29	(43)
GmbH & Co. KG	10	(14)	-	(1)	2	(1)	4	(7)	4	(5)
Verein	3	(6)	-	(-)	-	(-)	2	(4)	1	(2)
Ges.n.b.R.	-	(-)	-	(-)	-	(-)	-	(-)	-	(-)
Genossenschaft	1	(-)	-	(-)	-	(-)	1	(-)	-	(-)
sonstiges	16	(11)	-	(-)	-	(-)	16	(10)	-	(1)
Gesamt	**637**	***(676)***	**5**	***(13)***	**67**	***(84)***	**360**	***(358)***	**205**	***(221)***

* Legende siehe Seite 2
Die Zahlen in Klammern sind die Vorjahreswerte.

Top 10 Insolvenzen Niederösterreich nach Passiva //

GZ	Name	Passiva [EUR]
14 S 76/14p	"Kabel-X" Vermarktungs GesmbH. 3340 WAIDHOFEN/YBBS , Hoher Markt 25/1a	352.385.000,00
9 S 24/14y	Krems Chemie Chemical Service AG 3500 KREMS AN DER DONAU, Hafenstraße 77	16.312.000,00
22 S 12/14t	Kulterer Wolfgang Dr. 2552 HIRTENBERG, Leobersdorfer Straße 16	8.800.000,00
7 S 6/14x	Bernhard Reinhold Ing. 3910 ZWETTL, Kesselbodengasse 87	8.013.000,00
10 S 53/14v	Opernfestspiele St. Margarethen GmbH & Co KG 2823 PITTEN, Wiener Neustädter Straße 24	6.383.000,00
14 S 65/14w	Schnabl Andreas Ing. 3390 MELK, Abt Karl Straße 27	5.618.000,00
14 S 92/14s	Grundmann Beschlagtechnik GmbH 3170 HAINFELD, Wilhelm Grundmann Straße 24	5.045.000,00
14 S 39/14x	conlux GmbH 3300 AMSTETTEN, Peter Mitterhofer Straße 4	5.030.000,00
10 S 49/14f	SINON INVEST HOLDING GMBH Robert Schumanngasse 38 2380 PERCHTOLDSDORF	4.290.000,00
9 S 20/14k	Bäckerei Schmidl GmbH 3601 DÜRNSTEIN, Dürnstein Nr. 21	4.251.000,00

Top 5 Insolvenzen Niederösterreich nach Dienstnehmern //

GZ	Name	DN*
14 S 92/14s	Grundmann Beschlagtechnik 3170 HAINFELD, Wilhelm Grundmann Straße 24	115
32 S 12/14y	Öfferl GesmbH 2134 WULTENDORF, Wultendorf 33	80
10 S 56/14k	NSA Bewachungs-Detektei GmbH 2544 LEOBERSDORF, Aredstraße 7/310	57
9 S 24/14y	Krems Chemie Chemical Service AG 3500 KREMS, Hafenstraße 77	55
32 S 9/14g	Hartner Bernd 2020 HOLLABRUNN, Schöngrabern 168	41

* Legende siehe Seite 2

Branchenstatistik Niederösterreich //

	SVE*		SV*		K*		VA*		Summe		Passiva [EUR]		DN*	
Land- und Forstwirtschaft, Fischerei	-	(1)	2	(2)	4	(13)	6	(10)	12	(26)	**8.316.000,00**	(15.601.000,00)	45	(86)
Bergbau und Gewinnung von Steinen und Erden	-	(-)	-	(-)	-	(-)	-	(-)	-	(-)	**(-)**	(-)	-	(-)
Herstellung von Waren	1	(-)	8	(14)	40	(33)	13	(14)	62	(61)	**53.180.000,00**	(81.824.000,00)	584	(341)
Energieversorgung	-	(-)	-	(-)	1	(2)	-	(1)	1	(3)	**5.000,00**	(1.494.000,00)	-	(-)
Wasserversorgung, Abwasser- und Abfallentsorgung	-	(2)	1	(-)	1	(-)	1	(1)	3	(3)	**2.779.000,00**	(1.673.000,00)	3	(6)
Bau	1	(4)	22	(23)	81	(100)	33	(42)	137	(169)	**50.304.000,00**	(76.606.000,00)	510	(775)
Handel, Kfz-Reparatur	2	(1)	11	(15)	80	(63)	52	(93)	145	(172)	**403.207.000,00**	(92.135.000,00)	293	(348)
Verkehr und Warenlagerung	1	(3)	5	(9)	17	(23)	18	(22)	41	(57)	**7.890.000,00**	(15.322.000,00)	58	(135)
Beherbergung und Gastronomie	-	(1)	9	(11)	66	(54)	32	(36)	107	(102)	**16.016.000,00**	(15.896.000,00)	237	(113)
Information und Kommunikation	1	(-)	3	(2)	15	(6)	3	(7)	22	(15)	**8.000.000,00**	(4.037.000,00)	45	(13)
Finanz- und Versicherungsdienstleistungen	-	(-)	-	(3)	8	(6)	11	(3)	19	(12)	**7.038.000,00**	(56.266.000,00)	4	(45)
Grundstücks- und Wohnungswesen	-	(-)	2	(1)	12	(5)	3	(2)	17	(8)	**6.787.000,00**	(18.336.000,00)	11	(56)
freiberufliche, wissenschaft., tech. Dienstleistungen	-	(1)	4	(1)	16	(14)	12	(12)	32	(28)	**9.785.000,00**	(24.997.000,00)	29	(47)
sonstige wirtschaftliche Dienstleistungen	-	(-)	4	(1)	17	(21)	20	(13)	41	(35)	**12.575.000,00**	(4.797.000,00)	107	(77)
Erziehung und Unterricht	-	(-)	-	(1)	6	(1)	2	(1)	8	(3)	**598.000,00**	(13.806.000,00)	2	(18)
Gesundheits- und Sozialwesen	-	(-)	-	(1)	2	(2)	13	(3)	15	(6)	**122.000,00**	(2.684.000,00)	-	(-)
Kunst, Unterhaltung und Erholung	-	(-)	1	(-)	3	(2)	1	(2)	5	(4)	**7.221.000,00**	(-)	15	(-)
sonstige Dienstleistungen	-	(-)	3	(3)	18	(10)	13	(16)	34	(29)	**4.785.000,00**	(1.517.000,00)	87	(5)
Dienstleistungen privater Haushalte	-	(-)	-	(-)	-	(-)	-	(-)	-	(-)	**(-)**	(-)	-	(-)
Gesamt											**598.608.000,00**	*(426.991.000,00)*	**2 030**	*(2 065)*

* Legende siehe Seite 2
Die Zahlen in Klammern sind die Vorjahreswerte.

Übersicht der Privatinsolvenzen Niederösterreich //

	SRV*		VA*		Summe Anzahl		Summe Passiva [EUR]		Passiva pro Eröffnung [EUR]	
Gesamt										
Total	672	(772)	128	(125)	800	(897)	100.385.000,00	(104.601.000,00)	149.300,00	(135.400,00)
Männer	423	(492)	91	(84)	514	(576)	77.709.000,00	(71.551.000,00)	183.700,00	(145.400,00)
Frauen	249	(280)	37	(41)	286	(321)	22.676.000,00	(33.050.000,00)	91.000,00	(118.000,00)
bis 24 Jahre										
Total	19	(12)	5	(7)	24	(19)	1.058.000,00	(326.000,00)	55.600,00	(27.100,00)
Männer	10	(5)	4	(3)	14	(8)	619.000,00	(169.000,00)	61.900,00	(33.800,00)
Frauen	9	(7)	1	(4)	10	(11)	439.000,00	(157.000,00)	48.700,00	(22.400,00)
25 - 39 Jahre										
Total	249	(274)	40	(34)	289	(308)	19.352.000,00	(23.822.000,00)	77.700,00	(86.900,00)
Männer	144	(171)	29	(24)	173	(195)	11.814.000,00	(16.147.000,00)	82.000,00	(94.400,00)
Frauen	105	(103)	11	(10)	116	(113)	7.538.000,00	(7.675.000,00)	71.700,00	(74.500,00)
40 - 59 Jahre										
Total	357	(426)	49	(47)	406	(473)	63.842.000,00	(68.779.000,00)	178.800,00	(161.400,00)
Männer	239	(275)	34	(31)	273	(306)	51.283.000,00	(45.594.000,00)	214.500,00	(165.700,00)
Frauen	118	(151)	15	(16)	133	(167)	12.559.000,00	(23.185.000,00)	106.400,00	(153.500,00)
60+ Jahre										
Total	47	(60)	7	(5)	54	(65)	16.133.000,00	(11.674.000,00)	343.200,00	(194.500,00)
Männer	30	(41)	6	(3)	36	(44)	13.993.000,00	(9.641.000,00)	466.400,00	(235.100,00)
Frauen	17	(19)	1	(2)	18	(21)	2.140.000,00	(2.033.000,00)	125.800,00	(107.000,00)
unbekannt										
Total	-	(-)	27	(32)	27	(32)	-	(-)	-	(-)
Männer	-	(-)	18	(23)	18	(23)	-	(-)	-	(-)
Frauen	-	(-)	9	(9)	9	(9)	-	(-)	-	(-)

* Legende siehe Seite 2

OBERÖSTERREICH IM DETAIL

Zusammenfassung der Insolvenzen //

	2014	2013
Gesamtinsolvenzen	**1 546**	***1 494***
Sanierungsverfahren mit Eigenverwaltung	5	3
Sanierungsverfahren ohne Eigenverwaltung	57	44
Konkurs	241	246
Verfahrensabweisung	186	182
Firmeninsolvenzen Gesamt	**489**	***475***
Schuldenregulierungsverfahren	892	880
Verfahrensabweisung Privatinsolvenz	165	139
Privatinsolvenzen Gesamt	**1 057**	***1 019***

Top 5 Branchen Verfahren gesamt //

		2014	2013
= 1. (1)	Bau	97	95
= 2. (2)	Handel, Kfz-Reparatur	93	87
= 3. (3)	Beherbergung und Gastronomie	89	64
= 4. (4)	Herstellung von Waren	44	53
↑ 5. (7)	wirtschaftliche Dienstleistungen	27	17

Rechtsformen von Unternehmensinsolvenzen //

	Summe		SVE*		SV*		K*		VA*	
Einzelperson	32	(11)	-	(-)	2	(2)	8	(8)	22	(1)
n. prot. Einzelunt.	212	(261)	1	(2)	22	(22)	90	(97)	99	(140)
e.U.	6	(5)	-	(-)	-	(1)	3	(-)	3	(4)
KG	34	(23)	-	(-)	2	(2)	14	(10)	18	(11)
OG	4	(7)	-	(-)	1	(1)	2	(2)	1	(4)
AG	-	(-)	-	(-)	-	(-)	-	(-)	-	(-)
GmbH	180	(145)	4	(1)	27	(16)	114	(110)	35	(18)
GmbH & Co. KG	10	(10)	-	(-)	1	(-)	6	(10)	3	(-)
Verein	1	(5)	-	(-)	-	(-)	-	(2)	1	(3)
Ges.n.b.R.	-	(-)	-	(-)	-	(-)	-	(-)	-	(-)
Genossenschaft	-	(-)	-	(-)	-	(-)	-	(-)	-	(-)
sonstiges	10	(8)	-	(-)	2	(-)	4	(7)	4	(1)
Gesamt	**489**	***(475)***	**5**	***(3)***	**57**	***(44)***	**241**	***(246)***	**186**	***(182)***

* Legende siehe Seite 2
Die Zahlen in Klammern sind die Vorjahreswerte.

Top 10 Insolvenzen Oberösterreich nach Passiva //

GZ	Name	Passiva [EUR]
20 S 15/14b	Franz Hutterer Gesellschaft m.b.H. 4664 OBERWEIS, Gewerbegebiet Süd 10	13.962.000,00
20 S 81/14h	mcom handyvertriebs gmbh. 4600 WELS, Schmidtgasse 11	10.300.000,00
20 S 80/14m	mobile communication services GmbH 4600 WELS, Schmidtgasse 11	8.600.000,00
17 S 30/14i	Bortenschlager Bauunternehmen GmbH 4921 HOHENZELL, Baumeisterstraße 1	8.027.000,00
17 S 10/14y	Fellner Bau GmbH 4910 RIED IM INNKREIS, Schärdinger Straße 43	6.500.000,00
20 S 48/14f	PHON Akustikbau Gesellschaft mit beschränkter Haftung 4070 EFERDING, Oberschaden 12	5.715.000,00
20 S 70/14s	WWEDU World Wide Education GmbH 4600 WELS, Dragonerstraße 38	4.792.000,00
12 S 56/14v	EIBER-BAU GmbH. 4501 NEUHOFEN, Derndorferberg 1	4.550.000,00
17 S 58/14z	Stiftungstreuhand GmbH. 4020 LINZ, Rainerstraße 10	4.549.000,00
20 S 79/14i	iCover vertriebs gmbh 4600 WELS, Schmidtgasse 11	3.700.000,00

Top 5 Insolvenzen Oberösterreich nach Dienstnehmern //

GZ	Name	DN*
17 S 40/14b	Mayer & Schöftner Gesellschaft m.b.H. 4063 HÖRSCHING, Huemerstraße 41	190
17 S 30/14i	Bortenschlager Bauunternehmen GmbH 4921 HOHENZELL, Baumeisterstraße 1	103
20 S 15/14b	Franz Hutterer Gesellschaft m.b.H. 4664 OBERWEIS, Gewerbegebiet Süd 10	69
20 S 48/14f	PHON Akustikbau Gesellschaft mit beschränkter Haftung 4070 EFERDING, Oberschaden 12	68
17 S 10/14y	Fellner Bau GmbH 4910 RIED IM INNKREIS, Schärdinger Straße 43	58

* Legende siehe Seite 2

Branchenstatistik Oberösterreich //

	SVE*		SV*		K*		VA*		Summe		Passiva [EUR]		DN*	
Land- und Forstwirtschaft, Fischerei	-	(-)	1	(-)	2	(4)	-	(-)	3	(4)	**3.067.000,00**	(2.467.000,00)	41	(1)
Bergbau und Gewinnung von Steinen und Erden	-	(-)	-	(-)	-	(1)	-	(-)	-	(1)	**(-)**	(122.000,00)	-	(1)
Herstellung von Waren	1	(-)	8	(11)	30	(35)	5	(7)	44	(53)	**45.755.000,00**	(53.449.000,00)	481	(804)
Energieversorgung	-	(-)	-	(-)	-	(2)	-	(-)	-	(2)	**(-)**	(489.000,00)	-	(1)
Wasserversorgung, Abwasser- und Abfallentsorgung	-	(-)	-	(-)	-	(1)	-	(1)	-	(2)	**(-)**	(152.000,00)	-	(1)
Bau	1	(2)	12	(7)	58	(55)	26	(31)	97	(95)	**54.298.000,00**	(77.200.000,00)	746	(800)
Handel, Kfz-Reparatur	1	(-)	10	(10)	49	(51)	33	(26)	93	(87)	**58.911.000,00**	(104.863.000,00)	593	(3887)
Verkehr und Warenlagerung	1	(-)	1	(2)	14	(17)	11	(20)	27	(39)	**4.140.000,00**	(10.042.000,00)	44	(171)
Beherbergung und Gastronomie	1	(-)	8	(7)	46	(25)	34	(32)	89	(64)	**20.411.000,00**	(7.240.000,00)	267	(157)
Information und Kommunikation	-	(-)	2	(1)	11	(13)	2	(2)	15	(16)	**6.783.000,00**	(4.024.000,00)	22	(81)
Finanz- und Versicherungsdienstleistungen	1	(-)	2	(-)	2	(3)	1	(4)	6	(7)	**5.709.000,00**	(1.792.000,00)	1	(14)
Grundstücks- und Wohnungswesen	-	(-)	1	(-)	1	(2)	1	(-)	3	(2)	**4.755.000,00**	(566.000,00)	-	(-)
freiberufliche, wissenschaft., tech. Dienstleistungen	-	(-)	5	(3)	10	(21)	3	(3)	18	(27)	**8.682.000,00**	(23.597.000,00)	45	(62)
sonstige wirtschaftliche Dienstleistungen	-	(1)	4	(3)	16	(13)	7	(-)	27	(17)	**10.095.000,00**	(7.060.000,00)	392	(183)
Erziehung und Unterricht	-	(-)	-	(-)	1	(1)	-	(-)	1	(1)	**544.000,00**	(1.391.000,00)	-	(14)
Gesundheits- und Sozialwesen	-	(-)	3	(-)	1	(3)	1	(-)	5	(3)	**3.301.000,00**	(2.219.000,00)	18	(184)
Kunst, Unterhaltung und Erholung	-	(-)	-	(1)	4	(4)	2	(3)	6	(8)	**449.000,00**	(1.125.000,00)	8	(10)
sonstige Dienstleistungen	-	(-)	1	(1)	6	(4)	9	(6)	16	(11)	**1.315.000,00**	(593.000,00)	21	(7)
Dienstleistungen privater Haushalte	-	(-)	-	(-)	-	(-)	-	(-)	-	(-)	**(-)**	(-)	-	(-)
Gesamt											**288.215.000,00**	*298.391.000,00)*	**2 679**	*(6 378)*

* Legende siehe Seite 2
Die Zahlen in Klammern sind die Vorjahreswerte.

Übersicht der Privatinsolvenzen Oberösterreich //

	SRV*		VA*		Summe Anzahl		Summe Passiva [EUR]		Passiva pro Eröffnung [EUR]	
Gesamt										
Total	892	(880)	165	(139)	1 057	(1019)	82.411.000,00	(90.837.000,00)	92.300,00	(103.200,00)
Männer	571	(576)	113	(105)	684	(681)	59.972.000,00	(70.624.000,00)	105.000,00	(122.600,00)
Frauen	321	(304)	52	(34)	373	(338)	22.439.000,00	(20.213.000,00)	69.900,00	(66.400,00)
bis 24 Jahre										
Total	34	(30)	9	(9)	43	(39)	997.000,00	(1.660.000,00)	29.300,00	(55.300,00)
Männer	14	(13)	5	(8)	19	(21)	545.000,00	(1.290.000,00)	38.900,00	(99.200,00)
Frauen	20	(17)	4	(1)	24	(18)	452.000,00	(370.000,00)	22.600,00	(21.700,00)
25 - 39 Jahre										
Total	398	(357)	45	(37)	443	(394)	27.840.000,00	(27.090.000,00)	69.900,00	(75.800,00)
Männer	251	(221)	30	(27)	281	(248)	19.709.000,00	(18.232.000,00)	78.500,00	(82.400,00)
Frauen	147	(136)	15	(10)	162	(146)	8.131.000,00	(8.858.000,00)	55.300,00	(65.100,00)
40 - 59 Jahre										
Total	409	(436)	63	(39)	472	(475)	44.830.000,00	(51.572.000,00)	109.600,00	(118.200,00)
Männer	268	(297)	43	(31)	311	(328)	34.437.000,00	(41.100.000,00)	128.400,00	(138.300,00)
Frauen	141	(139)	20	(8)	161	(147)	10.393.000,00	(10.472.000,00)	73.700,00	(75.300,00)
60+ Jahre										
Total	51	(57)	3	(7)	54	(64)	8.744.000,00	(10.515.000,00)	171.400,00	(184.400,00)
Männer	38	(45)	2	(6)	40	(51)	5.281.000,00	(10.002.000,00)	138.900,00	(222.200,00)
Frauen	13	(12)	1	(1)	14	(13)	3.463.000,00	(513.000,00)	266.300,00	(42.700,00)
unbekannt										
Total	-	(-)	45	(47)	45	(47)	-	(-)	-	(-)
Männer	-	(-)	33	(33)	33	(33)	-	(-)	-	(-)
Frauen	-	(-)	12	(14)	12	(14)	-	(-)	-	(-)

* Legende siehe Seite 2

SALZBURG IM DETAIL

Zusammenfassung der Insolvenzen //

	2014	2013
Gesamtinsolvenzen	**594**	***684***
Sanierungsverfahren mit Eigenverwaltung	1	8
Sanierungsverfahren ohne Eigenverwaltung	8	7
Konkurs	137	132
Verfahrensabweisung	159	195
Firmeninsolvenzen Gesamt	**305**	***342***
Schuldenregulierungsverfahren	274	320
Verfahrensabweisung Privatinsolvenz	15	22
Privatinsolvenzen Gesamt	**289**	***342***

Top 5 Branchen Verfahren gesamt //

		2014	2013
= 1. (1)	Handel, Kfz-Reparatur	53	51
= 2. (2)	Bau	39	40
↑ 2. (4)	Beherbergung und Gastronomie	39	28
↓ 4. (3)	Verkehr und Warenlagerung	26	35
= 5. (5)	Herstellung von Waren	25	23

Rechtsformen von Unternehmensinsolvenzen //

	Summe		SVE*		SV*		K*		VA*	
Einzelperson	37	(50)	-	(-)	-	(-)	7	(3)	30	(47)
n. prot. Einzelunt.	146	(157)	-	(5)	2	(4)	55	(51)	89	(97)
e.U.	6	(3)	1	(-)	-	(-)	2	(3)	3	(-)
KG	16	(10)	-	(-)	-	(1)	7	(4)	9	(5)
OG	3	(10)	-	(-)	1	(-)	-	(5)	2	(5)
AG	-	(-)	-	(-)	-	(-)	-	(-)	-	(-)
GmbH	83	(102)	-	(3)	4	(1)	60	(59)	19	(39)
GmbH & Co. KG	7	(6)	-	(-)	1	(1)	3	(4)	3	(1)
Verein	3	(2)	-	(-)	-	(-)	-	(1)	3	(1)
Ges.n.b.R.	-	(-)	-	(-)	-	(-)	-	(-)	-	(-)
Genossenschaft	-	(-)	-	(-)	-	(-)	-	(-)	-	(-)
sonstiges	4	(2)	-	(-)	-	(-)	3	(2)	1	(-)
Gesamt	**305**	***(342)***	**1**	***(8)***	**8**	***(7)***	**137**	***(132)***	**159**	***(195)***

* Legende siehe Seite 2
Die Zahlen in Klammern sind die Vorjahreswerte.

Top 10 Insolvenzen Salzburg nach Passiva //

GZ	Name	Passiva [EUR]
23 S 1/14p	Aigner Karl Bau- und Möbeltischlerei GmbH & Co KG 5582 ST. MICHAEL/LUNGAU, Gewerbestraße 594	9.858.000,00
23 S 70/14k	COFFEE2WATCH GmbH 5020 SALZBURG, Alpenstraße 54/6	9.000.000,00
44 S 5/14f	RSG Präzisionsfertigungs GmbH 5440 GOLLING AN DER SALZACH, Holzerfeld 395	7.664.000,00
44 S 21/14h	Secret Factory GmbH 5101 BERGHEIM, Plainbachstraße 10	7.545.000,00
23 S 35/14p	H.K. Bauträger GmbH 5020 SALZBURG, Rainbergstraße 3A	5.227.000,00
44 S 6/14b	"ZEDERUS" GmbH 5640 BAD GASTEIN, Conrad Strodner Straße 2	3.843.000,00
23 S 31/14z	Landtechnik Peter Eidenhammer GmbH & Co KG 5621 ST. VEIT IM PONGAU, Gewerbepark 1	3.623.000,00
23 S 74/14y	brainlink gmbh 5020 SALZBURG, Alpenstraße 54/6	3.300.000,00
23 S 64/14b	Umwelttechnik M. Lechner Gesellschaft m.b.H. 5101 BERGHEIM, Aupoint 19	3.138.000,00
23 S 84/14v	ALPENGLUEHEN Internetservices GmbH 5020 SALZBURG, Steinbruchstraße 3	2.700.000,00

Top 5 Insolvenzen Salzburg nach Dienstnehmern //

GZ	Name	DN*
44 S 20/14m	Salzburg-Services GmbH 5020 SALZBURG, Rudolf-Biebl-Straße 41	164
44 S 21/14h	Secret Factory GmbH 5101 BERGHEIM, Plainbachstraße 10	162
23 S 77/14i	MARTIN-MEAT Kft. Zweigniederlassung Österreich 5020 SALZBURG, Rainbergstraße 3a	150
44 S 9/14v	Top-Job Personalmanagement e.U., Inh. Rudolf Pugel 5300 HALLWANG, Wiener Bundesstraße 23	97
23 S 23/14y	Menü & More GmbH 5421 ADNET, Adnet 43	49

* Legende siehe Seite 2

Branchenstatistik Salzburg //

	SVE*		SV*		K*		VA*		Summe		Passiva [EUR]		DN*	
Land- und Forstwirtschaft, Fischerei	-	(1)	-	(-)	3	(2)	-	(-)	3	(3)	**490.000,00**	(1.870.000,00)	1	(8)
Bergbau und Gewinnung von Steinen und Erden	-	(-)	-	(-)	-	(-)	-	(-)	-	(-)	**(-)**	(-)	-	(-)
Herstellung von Waren	-	(-)	3	(1)	17	(11)	5	(11)	25	(23)	**39.771.000,00**	(11.856.000,00)	465	(114)
Energieversorgung	-	(-)	-	(-)	1	(-)	-	(-)	1	(-)	**500.000,00**	(-)	-	(-)
Wasserversorgung, Abwasser- und Abfallentsorgung	-	(-)	-	(-)	1	(-)	-	(-)	1	(-)	**246.000,00**	(-)	-	(-)
Bau	-	(-)	1	(-)	24	(26)	14	(14)	39	(40)	**17.506.000,00**	(14.518.000,00)	86	(105)
Handel, Kfz-Reparatur	-	(3)	2	(1)	24	(19)	27	(28)	53	(51)	**22.471.000,00**	(8.628.000,00)	31	(76)
Verkehr und Warenlagerung	-	(2)	-	(1)	8	(12)	18	(20)	26	(35)	**2.372.000,00**	(5.283.000,00)	22	(76)
Beherbergung und Gastronomie	-	(-)	1	(1)	19	(13)	19	(14)	39	(28)	**13.387.000,00**	(11.118.000,00)	129	(31)
Information und Kommunikation	-	(-)	1	(1)	7	(12)	3	(6)	11	(19)	**13.940.000,00**	(5.662.000,00)	38	(34)
Finanz- und Versicherungsdienstleistungen	-	(-)	-	(-)	5	(1)	2	(3)	7	(4)	**2.238.000,00**	(50.000,00)	-	(-)
Grundstücks- und Wohnungswesen	-	(-)	-	(-)	1	(4)	1	(3)	2	(7)	**200.000,00**	(3.888.000,00)	-	(2)
freiberufliche, wissenschaft., tech. Dienstleistungen	-	(-)	1	(1)	9	(8)	4	(2)	14	(11)	**3.998.000,00**	(6.314.000,00)	1	(24)
sonstige wirtschaftliche Dienstleistungen	1	(2)	1	(-)	2	(11)	9	(10)	13	(23)	**3.456.000,00**	(8.227.000,00)	285	(180)
Erziehung und Unterricht	-	(-)	-	(-)	-	(1)	-	(4)	-	(5)	**(-)**	(56.000,00)	-	(-)
Gesundheits- und Sozialwesen	-	(-)	-	(-)	1	(-)	-	(-)	1	(-)	**6.000,00**	(-)	-	(-)
Kunst, Unterhaltung und Erholung	-	(-)	-	(-)	1	(1)	2	(4)	3	(5)	**159.000,00**	(83.000,00)	-	(4)
sonstige Dienstleistungen	-	(1)	-	(-)	9	(4)	7	(7)	16	(12)	**3.116.000,00**	(1.412.000,00)	68	(1)
Dienstleistungen privater Haushalte	-	(-)	-	(-)	-	(-)	-	(-)	-	(-)	**(-)**	(-)	-	(-)
Gesamt											**123856.000,00**	*(78.965.000,00)*	**1 126**	*(655)*

* Legende siehe Seite 2
Die Zahlen in Klammern sind die Vorjahreswerte.

Übersicht der Privatinsolvenzen Salzburg //

	SRV*		VA*		Summe Anzahl		Summe Passiva [EUR]		Passiva pro Eröffnung [EUR]	
Gesamt										
Total	274	(320)	15	(22)	289	(342)	30.825.000,00	(43.897.000,00)	112.500,00	(137.100,00)
Männer	172	(198)	11	(18)	183	(216)	23.962.000,00	(34.556.000,00)	139.300,00	(174.500,00)
Frauen	102	(122)	4	(4)	106	(126)	6.863.000,00	(9.341.000,00)	67.200,00	(76.500,00)
bis 24 Jahre										
Total	13	(12)	1	(3)	14	(15)	886.000,00	(518.000,00)	68.100,00	(43.100,00)
Männer	5	(7)	1	(2)	6	(9)	621.000,00	(340.000,00)	124.200,00	(48.500,00)
Frauen	8	(5)	-	(1)	8	(6)	265.000,00	(178.000,00)	33.100,00	(35.600,00)
25 - 39 Jahre										
Total	114	(133)	3	(3)	117	(136)	8.691.000,00	(11.021.000,00)	76.200,00	(82.800,00)
Männer	68	(75)	3	(3)	71	(78)	5.948.000,00	(7.810.000,00)	87.400,00	(104.100,00)
Frauen	46	(58)	-	(-)	46	(58)	2.743.000,00	(3.211.000,00)	59.600,00	(55.300,00)
40 - 59 Jahre										
Total	124	(156)	9	(6)	133	(162)	18.270.000,00	(28.323.000,00)	147.300,00	(181.500,00)
Männer	84	(100)	6	(5)	90	(105)	14.736.000,00	(22.608.000,00)	175.400,00	(226.000,00)
Frauen	40	(56)	3	(1)	43	(57)	3.534.000,00	(5.715.000,00)	88.300,00	(102.000,00)
60+ Jahre										
Total	23	(19)	1	(2)	24	(21)	2.978.000,00	(4.035.000,00)	129.400,00	(212.300,00)
Männer	15	(16)	1	(2)	16	(18)	2.657.000,00	(3.798.000,00)	177.100,00	(237.300,00)
Frauen	8	(3)	-	(-)	8	(3)	321.000,00	(237.000,00)	40.100,00	(79.000,00)
unbekannt										
Total	-	(-)	1	(8)	1	(8)	-	(-)	-	(-)
Männer	-	(-)	-	(6)	-	(6)	-	(-)	-	(-)
Frauen	-	(-)	1	(2)	1	(2)	-	(-)	-	(-)

* Legende siehe Seite 2

TIROL IM DETAIL

Zusammenfassung der Insolvenzen //

	2014	2013
Gesamtinsolvenzen	**855**	***892***
Sanierungsverfahren mit Eigenverwaltung	4	7
Sanierungsverfahren ohne Eigenverwaltung	7	11
Konkurs	134	121
Verfahrensabweisung	146	165
Firmeninsolvenzen Gesamt	**291**	***304***
Schuldenregulierungsverfahren	507	501
Verfahrensabweisung Privatinsolvenz	57	87
Privatinsolvenzen Gesamt	**564**	***588***

Top 5 Branchen Verfahren gesamt //

		2014	2013
↑ 1. (2)	Handel, Kfz-Reparatur	44	36
↓ 2. (1)	Beherbergung und Gastronomie	43	41
= 3. (3)	Bau	37	32
= 4. (4)	Herstellung von Waren	20	30
= 5. (5)	Verkehr und Warenlagerung	14	18

Rechtsformen von Unternehmensinsolvenzen //

	Summe		SVE*		SV*		K*		VA*	
Einzelperson	12	(18)	-	(-)	-	(-)	1	(4)	11	(14)
n. prot. Einzelunt.	161	(179)	2	(4)	3	(6)	58	(48)	98	(121)
e.U.	6	(4)	-	(-)	2	(-)	3	(1)	1	(3)
KG	9	(12)	-	(-)	-	(-)	4	(5)	5	(7)
OG	5	(5)	-	(-)	-	(-)	4	(3)	1	(2)
AG	-	(1)	-	(-)	-	(-)	-	(-)	-	(1)
GmbH	81	(76)	2	(3)	2	(3)	54	(54)	23	(16)
GmbH & Co. KG	5	(3)	-	(-)	-	(2)	4	(-)	1	(1)
Verein	-	(-)	-	(-)	-	(-)	-	(-)	-	(-)
Ges.n.b.R.	-	(-)	-	(-)	-	(-)	-	(-)	-	(-)
Genossenschaft	-	(-)	-	(-)	-	(-)	-	(-)	-	(-)
sonstiges	12	(6)	-	(-)	-	(-)	6	(6)	6	(-)
Gesamt	**291**	***(304)***	**4**	***(7)***	**7**	***(11)***	**134**	***(121)***	**146**	***(165)***

* Legende siehe Seite 2
Die Zahlen in Klammern sind die Vorjahreswerte.

Top 10 Insolvenzen Tirol nach Passiva //

GZ	Name	Passiva [EUR]
7 S 32/14m	Steindl Glas GmbH 6305 ITTER, Brixentaler Straße 1	16.463.000,00
19 S 63/14h	Huter Recycling und Transport GesmbH 6154 VALS, TIROL, Stafflach 40	16.176.000,00
7 S 42/14g	Eisenbach Leasing- und Verwaltungs KG 6305 ITTER, Brixentaler Straße 1	7.317.000,00
7 S 46/14w	Hotel Schick Fischbacher Kommanditgesellschaft 6344 WALCHSEE, Johannesstraße 1	5.755.000,00
19 S 36/14p	WEHOSPA GmbH 6261 STRASS IM ZILLERTAL, Strass im Zillertal 190	5.448.000,00
7 S 6/14p	Ing. Siegfried Gurschler Gesellschaft m.b.H. 6020 INNSBRUCK, Werner-von-Siemens-Straße 5	3.444.000,00
19 S 20/14k	ICG Projectentwicklung GmbH 6233 KRAMSACH, Wittberg 41/3	3.184.000,00
19 S 23/14a	Mitsche Alexander 6372 OBERNDORF IN TIROL, Steinerbach 47b	2.929.000,00
5 S 7/14w	An der Lan Hochbrunn Wolfgang 6414 MIEMING, Sonnenweg 18	2.798.000,00
7 S 3/14x	BLOCK 7 GmbH 6020 INNSBRUCK, Grabenweg 74	2.731.000,00

Top 5 Insolvenzen Tirol nach Dienstnehmern //

GZ	Name	DN*
7 S 32/14m	Steindl Glas GmbH 6305 ITTER, Brixentaler Straße 1	119
7 S 6/14p	Ing. Siegfried Gurschler Gesellschaft m.b.H. 6020 INNSBRUCK, Werner-von-Siemens-Straße 5	56
7 S 46/14w	Hotel Schick Fischbacher Kommanditgesellschaft 6344 WALCHSEE, Johannesstraße 1	42
19 S 63/14h	Huter Recycling und Transport GesmbH 6154 VALS, TIROL, Stafflach 40	41
7 S 1/14b	Bio-direkt Karin Perlinger GmbH 6250 KUNDL, Achenfeldweg 8	36

* Legende siehe Seite 2

Branchenstatistik Tirol //

	SVE*		SV*		K*		VA*		Summe		Passiva [EUR]		DN*	
Land- und Forstwirtschaft, Fischerei	-	(-)	-	(-)	-	(-)	2	(-)	2	(-)	**(-)**	(-)	-	(-)
Bergbau und Gewinnung von Steinen und Erden	-	(-)	-	(-)	-	(-)	-	(-)	-	(-)	**(-)**	(-)	-	(-)
Herstellung von Waren	-	(3)	2	(4)	13	(18)	5	(5)	20	(30)	**26.619.000,00**	(16.005.000,00)	224	(120)
Energieversorgung	-	(-)	-	(-)	-	(-)	-	(-)	-	(-)	**(-)**	(-)	-	(-)
Wasserversorgung, Abwasser- und Abfallentsorgung	-	(-)	-	(-)	1	(-)	-	(-)	1	(-)	**510.000,00**	(-)	-	(-)
Bau	1	(-)	1	(3)	20	(19)	15	(10)	37	(32)	**34.373.000,00**	(17.595.000,00)	272	(116)
Handel, Kfz-Reparatur	-	(2)	1	(1)	27	(14)	16	(19)	44	(36)	**14.786.000,00**	(40.486.000,00)	126	(100)
Verkehr und Warenlagerung	1	(-)	1	(-)	7	(9)	5	(9)	14	(18)	**3.321.000,00**	(25.018.000,00)	53	(169)
Beherbergung und Gastronomie	1	(2)	-	(2)	25	(11)	17	(26)	43	(41)	**17.938.000,00**	(4.011.000,00)	141	(42)
Information und Kommunikation	-	(-)	-	(-)	1	(3)	2	(1)	3	(4)	**54.000,00**	(1.250.000,00)	1	(22)
Finanz- und Versicherungsdienstleistungen	-	(-)	-	(-)	3	(3)	4	(1)	7	(4)	**946.000,00**	(9.228.000,00)	10	(3)
Grundstücks- und Wohnungswesen	-	(-)	-	(-)	2	(-)	-	(-)	2	(-)	**7.317.000,00**	(-)	-	(-)
freiberufliche, wissenschaft., tech. Dienstleistungen	-	(-)	1	(-)	2	(7)	3	(1)	6	(8)	**2.153.000,00**	(2.823.000,00)	2	(10)
sonstige wirtschaftliche Dienstleistungen	-	(-)	-	(-)	7	(3)	7	(4)	14	(7)	**1.242.000,00**	(3.481.000,00)	34	(6)
Erziehung und Unterricht	-	(-)	-	(-)	1	(-)	-	(-)	1	(-)	**523.000,00**	(-)	-	(-)
Gesundheits- und Sozialwesen	-	(-)	-	(-)	-	(-)	2	(-)	2	(-)	**(-)**	(-)	-	(-)
Kunst, Unterhaltung und Erholung	-	(-)	-	(-)	2	(3)	-	(1)	2	(4)	**59.000,00**	(116.000,00)	-	(-)
sonstige Dienstleistungen	-	(1)	-	(-)	2	(1)	5	(-)	7	(2)	**32.000,00**	(192.000,00)	-	(3)
Dienstleistungen privater Haushalte	-	(-)	-	(-)	-	(-)	-	(-)	-	(-)	**(-)**	(-)	-	(-)
Gesamt											**109.873.000,00**	**(120.205.000,00)**	**863**	**(591)**

* Legende siehe Seite 2
Die Zahlen in Klammern sind die Vorjahreswerte.

Übersicht der Privatinsolvenzen Tirol //

	SRV*		VA*		Summe Anzahl		Summe Passiva [EUR]		Passiva pro Eröffnung [EUR]	
Gesamt										
Total	507	(501)	57	(87)	564	(588)	68.993.000,00	(76.976.000,00)	136.000,00	(153.600,00)
Männer	333	(325)	40	(56)	373	(381)	56.582.000,00	(64.508.000,00)	169.900,00	(198.400,00)
Frauen	174	(176)	17	(31)	191	(207)	12.411.000,00	(12.468.000,00)	71.300,00	(70.800,00)
bis 24 Jahre										
Total	26	(21)	1	(2)	27	(23)	3.481.000,00	(744.000,00)	133.800,00	(35.400,00)
Männer	15	(14)	1	(1)	16	(15)	3.077.000,00	(483.000,00)	205.100,00	(34.500,00)
Frauen	11	(7)	-	(1)	11	(8)	404.000,00	(261.000,00)	36.700,00	(37.200,00)
25 - 39 Jahre										
Total	191	(200)	6	(21)	197	(221)	13.139.000,00	(21.261.000,00)	68.700,00	(106.300,00)
Männer	124	(125)	2	(12)	126	(137)	9.901.000,00	(17.395.000,00)	79.800,00	(139.100,00)
Frauen	67	(75)	4	(9)	71	(84)	3.238.000,00	(3.866.000,00)	48.300,00	(51.500,00)
40 - 59 Jahre										
Total	253	(242)	15	(12)	268	(254)	44.503.000,00	(32.146.000,00)	175.900,00	(132.800,00)
Männer	170	(159)	12	(8)	182	(167)	36.654.000,00	(24.500.000,00)	215.600,00	(154.000,00)
Frauen	83	(83)	3	(4)	86	(87)	7.849.000,00	(7.646.000,00)	94.500,00	(92.100,00)
60+ Jahre										
Total	37	(38)	1	(2)	38	(40)	7.870.000,00	(22.825.000,00)	212.700,00	(600.600,00)
Männer	24	(27)	-	(1)	24	(28)	6.950.000,00	(22.130.000,00)	289.500,00	(819.600,00)
Frauen	13	(11)	1	(1)	14	(12)	920.000,00	(695.000,00)	70.700,00	(63.100,00)
unbekannt										
Total	-	(-)	34	(50)	34	(50)	-	(-)	-	(-)
Männer	-	(-)	25	(34)	25	(34)	-	(-)	-	(-)
Frauen	-	(-)	9	(16)	9	(16)	-	(-)	-	(-)

* Legende siehe Seite 2

VORARLBERG IM DETAIL

Zusammenfassung der Insolvenzen //

	2014	2013
Gesamtinsolvenzen	**502**	***609***
Sanierungsverfahren mit Eigenverwaltung	4	4
Sanierungsverfahren ohne Eigenverwaltung	4	3
Konkurs	66	52
Verfahrensabweisung	58	44
Firmeninsolvenzen Gesamt	**132**	***103***
Schuldenregulierungsverfahren	303	423
Verfahrensabweisung Privatinsolvenz	67	83
Privatinsolvenzen Gesamt	**370**	***506***

Top 5 Branchen Verfahren gesamt //

		2014	2013
= 1. (1)	Handel, Kfz-Reparatur	16	10
↑ 2. (4)	Herstellung von Waren	11	5
= 3. (3)	Bau	6	7
↑ 4. (5)	Verkehr und Warenlagerung	3	3
↓ 4. (2)	Beherbergung und Gastronomie	3	9

Rechtsformen von Unternehmensinsolvenzen //

	Summe		SVE*		SV*		K*		VA*	
Einzelperson	57	(42)	1	(1)	-	(-)	18	(16)	38	(25)
n. prot. Einzelunt.	24	(28)	-	(1)	1	(1)	15	(14)	8	(12)
e.U.	2	(-)	-	(-)	1	(-)	1	(-)	-	(-)
KG	2	(4)	-	(-)	-	(1)	1	(2)	1	(1)
OG	-	(1)	-	(1)	-	(-)	-	(-)	-	(-)
AG	-	(-)	-	(-)	-	(-)	-	(-)	-	(-)
GmbH	33	(22)	3	(1)	2	(1)	19	(16)	9	(4)
GmbH & Co. KG	3	(2)	-	(-)	-	(-)	3	(2)	-	(-)
Verein	1	(1)	-	(-)	-	(-)	1	(1)	-	(-)
Ges.n.b.R.	-	(-)	-	(-)	-	(-)	-	(-)	-	(-)
Genossenschaft	-	(-)	-	(-)	-	(-)	-	(-)	-	(-)
sonstiges	10	(3)	-	(-)	-	(-)	8	(1)	2	(2)
Gesamt	**132**	***(103)***	**4**	***(4)***	**4**	***(3)***	**66**	***(52)***	**58**	***(44)***

* Legende siehe Seite 2
Die Zahlen in Klammern sind die Vorjahreswerte.

Top 10 Insolvenzen Vorarlberg nach Passiva //

GZ	Name	Passiva [EUR]
14 S 31/14t	"entec" biogas gmbh 6972 FUSSACH, Schilfweg 1	9.918.000,00
9 S 20/14b	Lechthaler Andreas 6710 NENZING, Beschlinger Straße 9/1	3.437.000,00
13 S 22/14m	ZIMBA Beratungs- und Beteiligungs GmbH 6700 BLUDENZ, Suchardstraße 29	2.899.000,00
14 S 36/14b	'COMPACT' Power Plant Products GmbH 6922 WOLFURT, Bahnhofstraße 8a	2.794.000,00
14 S 32/14i	SunMedia Marketing GmbH 6832 RÖTHIS, Interpark Focus 21	2.768.000,00
14 S 43/14f	Jeitler Helmut Ing. 9492 ESCHEN, Fallsgasse 9	2.436.000,00
13 S 29/14s	ARBÖ - Auto-, Motor- und Radfahrerbund Österreichs, Landesorganisation Vorarlberg 6800 FELDKIRCH, Reichsstraße 82	2.343.000,00
13 S 20/14t	Benzer Helmut Mag. 6845 HOHENEMS, Diepoldsauerstraße 35	2.202.000,00
13 S 28/14v	ARBÖ Betriebsgesellschaft mbH 6800 FELDKIRCH, Reichsstraße 82	2.200.000,00
13 S 26/14z	Swissair Schweizerische Luftverkehr-Aktiengesellschaft 6850 DORNBIRN, RIEDGASSE 32 (Niederlassung)	1.610.000,00

Top 5 Insolvenzen Vorarlberg nach Dienstnehmern //

GZ	Name	DN*
14 S 23/14s	Club Eventhaus Gastro GmbH 6832 RÖTHIS, Industriezone 8	43
14 S 1/14f	B&B GmbH 6923 LAUTERACH, Bundesstraße 21	34
14 S 10/14d	Fink Handels GmbH 6850 DORNBIRN, Forachstraße 59	34
13 S 32/14g	saito GmbH 6845 HOHENEMS, Radetzkystraße 126	32
13 S 20/14t	Benzer Helmut 6845 HOHENEMS, Diepoldsauerstraße 35	19

* Legende siehe Seite 2

Branchenstatistik Vorarlberg //

	SVE*		SV*		K*		VA*		Summe		Passiva [EUR]		DN*	
Land- und Forstwirtschaft, Fischerei	-	(-)	-	(1)	-	(-)	-	(-)	-	(1)	**(-)**	(1.270.000,00)	-	(5)
Bergbau und Gewinnung von Steinen und Erden	-	(-)	-	(-)	-	(-)	-	(-)	-	(-)	**(-)**	(-)	-	(-)
Herstellung von Waren	1	(-)	-	(-)	3	(3)	7	(2)	11	(5)	**1.955.000,00**	(3.804.000,00)	13	(6)
Energieversorgung	-	(-)	-	(-)	1	(-)	-	(-)	1	(-)	**832.000,00**	(-)	-	(-)
Wasserversorgung, Abwasser- und Abfallentsorgung	-	(-)	-	(-)	-	(-)	-	(-)	-	(-)	**(-)**	(-)	-	(-)
Bau	2	(-)	-	(2)	4	(5)	-	(-)	6	(7)	**3.318.000,00**	(7.278.000,00)	25	(25)
Handel, Kfz-Reparatur	-	(-)	1	(-)	8	(2)	7	(8)	16	(10)	**9.327.000,00**	(698.000,00)	27	(7)
Verkehr und Warenlagerung	-	(1)	-	(-)	1	(2)	2	(-)	3	(3)	**224.000,00**	(2.113.000,00)	-	(35)
Beherbergung und Gastronomie	-	(-)	-	(-)	1	(5)	2	(4)	3	(9)	**8.000,00**	(7.760.000,00)	-	(5)
Information und Kommunikation	1	(-)	-	(-)	2	(2)	-	(-)	3	(2)	**3.232.000,00**	(1.052.000,00)	12	(3)
Finanz- und Versicherungsdienstleistungen	-	(-)	-	(-)	-	(-)	-	(-)	-	(-)	**(-)**	(-)	-	(-)
Grundstücks- und Wohnungswesen	-	(-)	-	(-)	1	(-)	-	(-)	1	(-)	**356.000,00**	(-)	-	(-)
freiberufliche, wissenschaft., tech. Dienstleistungen	-	(-)	-	(-)	2	(-)	1	(-)	3	(-)	**12.121.000,00**	(-)	36	(-)
sonstige wirtschaftliche Dienstleistungen	-	(-)	-	(-)	3	(1)	-	(-)	3	(1)	**322.000,00**	(259.000,00)	4	(22)
Erziehung und Unterricht	-	(-)	-	(-)	-	(-)	-	(-)	-	(-)	**(-)**	(-)	-	(-)
Gesundheits- und Sozialwesen	-	(-)	-	(-)	-	(-)	-	(-)	-	(-)	**(-)**	(-)	-	(-)
Kunst, Unterhaltung und Erholung	-	(-)	-	(-)	1	(-)	-	(-)	1	(-)	**228.000,00**	(-)	-	(-)
sonstige Dienstleistungen	-	(-)	-	(-)	-	(-)	-	(-)	-	(-)	**(-)**	(-)	-	(-)
Dienstleistungen privater Haushalte	-	(-)	-	(-)	-	(-)	-	(-)	-	(-)	**(-)**	(-)	-	(-)
Gesamt											**31.923.000,00**	**(24.234.000,00)**	**117**	**(108)**

* Legende siehe Seite 2
Die Zahlen in Klammern sind die Vorjahreswerte.

Übersicht der Privatinsolvenzen Vorarlberg //

	SRV*		VA*		Summe Anzahl		Summe Passiva [EUR]		Passiva pro Eröffnung [EUR]	
Gesamt										
Total	303	(423)	67	(83)	370	(506)	37.397.000,00	(52.404.000,00)	123.400,00	(123.800,00)
Männer	198	(266)	52	(62)	250	(328)	29.390.000,00	(36.228.000,00)	148.400,00	(136.100,00)
Frauen	105	(157)	15	(21)	120	(178)	8.007.000,00	(16.176.000,00)	76.200,00	(103.000,00)
bis 24 Jahre										
Total	9	(16)	2	(3)	11	(19)	277.000,00	(419.000,00)	30.700,00	(26.100,00)
Männer	5	(8)	1	(3)	6	(11)	219.000,00	(264.000,00)	43.800,00	(33.000,00)
Frauen	4	(8)	1	(-)	5	(8)	58.000,00	(155.000,00)	14.500,00	(19.300,00)
25 - 39 Jahre										
Total	133	(181)	9	(17)	142	(198)	9.910.000,00	(16.735.000,00)	74.500,00	(92.400,00)
Männer	83	(118)	7	(12)	90	(130)	7.090.000,00	(11.962.000,00)	85.400,00	(101.300,00)
Frauen	50	(63)	2	(5)	52	(68)	2.820.000,00	(4.773.000,00)	56.400,00	(75.700,00)
40 - 59 Jahre										
Total	144	(210)	9	(24)	153	(234)	23.979.000,00	(27.272.000,00)	166.500,00	(129.800,00)
Männer	96	(129)	6	(15)	102	(144)	19.988.000,00	(16.258.000,00)	208.200,00	(126.000,00)
Frauen	48	(81)	3	(9)	51	(90)	3.991.000,00	(11.014.000,00)	83.100,00	(135.900,00)
60+ Jahre										
Total	17	(15)	1	(4)	18	(19)	3.231.000,00	(7.978.000,00)	190.000,00	(531.800,00)
Männer	14	(10)	1	(4)	15	(14)	2.093.000,00	(7.744.000,00)	149.500,00	(774.400,00)
Frauen	3	(5)	-	(-)	3	(5)	1.138.000,00	(234.000,00)	379.300,00	(46.800,00)
unbekannt										
Total	-	(1)	46	(35)	46	(36)	-	(-)	-	(-)
Männer	-	(1)	37	(28)	37	(29)	-	(-)	-	(-)
Frauen	-	(-)	9	(7)	9	(7)	-	(-)	-	(-)

* Legende siehe Seite 2

BURGENLAND IM DETAIL

Zusammenfassung der Insolvenzen //

	2014	2013
Gesamtinsolvenzen	**285**	***309***
Sanierungsverfahren mit Eigenverwaltung	3	*3*
Sanierungsverfahren ohne Eigenverwaltung	19	*11*
Konkurs	91	*84*
Verfahrensabweisung	30	*49*
Firmeninsolvenzen Gesamt	**143**	***147***
Schuldenregulierungsverfahren	122	*129*
Verfahrensabweisung Privatinsolvenz	20	*33*
Privatinsolvenzen Gesamt	**142**	***162***

Top 5 Branchen Verfahren gesamt //

		2014	2013
↑ 1. *(2)*	Handel, Kfz-Reparatur	34	*29*
↑ 2. *(3)*	Beherbergung und Gastronomie	30	*26*
↓ 3. *(1)*	Bau	24	*36*
= 4. *(4)*	Herstellung von Waren	16	*13*
= 5. *(5)*	Verkehr und Warenlagerung	8	*12*

Rechtsformen von Unternehmensinsolvenzen //

	Summe		SVE*		SV*		K*		VA*	
Einzelperson	2	*(2)*	-	*(-)*	-	*(-)*	-	*(2)*	2	*(-)*
n. prot. Einzelunt.	69	*(78)*	1	*(1)*	7	*(5)*	41	*(44)*	20	*(28)*
e.U.	4	*(3)*	-	*(-)*	-	*(-)*	-	*(1)*	4	*(2)*
KG	3	*(11)*	-	*(-)*	1	*(1)*	1	*(5)*	1	*(5)*
OG	1	*(4)*	-	*(-)*	-	*(-)*	1	*(3)*	-	*(1)*
AG	-	*(-)*	-	*(-)*	-	*(-)*	-	*(-)*	-	*(-)*
GmbH	43	*(39)*	1	*(1)*	11	*(5)*	28	*(22)*	3	*(11)*
GmbH & Co. KG	1	*(3)*	-	*(1)*	-	*(-)*	1	*(1)*	-	*(1)*
Verein	2	*(1)*	1	*(-)*	-	*(-)*	1	*(-)*	-	*(1)*
Ges.n.b.R.	-	*(-)*	-	*(-)*	-	*(-)*	-	*(-)*	-	*(-)*
Genossenschaft	-	*(-)*	-	*(-)*	-	*(-)*	-	*(-)*	-	*(-)*
sonstiges	18	*(6)*	-	*(-)*	-	*(-)*	18	*(6)*	-	*(-)*
Gesamt	**143**	***(147)***	**3**	***(3)***	**19**	***(11)***	**91**	***(84)***	**30**	***(49)***

* Legende siehe Seite 2
Die Zahlen in Klammern sind die Vorjahreswerte.

Top 10 Insolvenzen Burgenland nach Passiva //

GZ	Name	Passiva [EUR]
26 S 9/14x	MA.TEC Stahl- und Alubau GmbH 7343 NEUTAL, Industriestraße 2-3	35.301.000,00
26 S 69/14w	Dunst GmbH 7540 GÜSSING, Wiener Straße 56	23.116.000,00
26 S 43/14x	I & T GmbH 7011 SIEGENDORF, Industriegebiet 1	16.198.000,00
49 S 24/14x	ABALON HARDWOOD GmbH 7561 HEILIGENKREUZ, Europastraße 2	11.214.000,00
26 S 42/14z	Kutsenits Handels- und Bus-KonstruktionsgmbH 7053 HORNSTEIN, Industriegasse II/2	4.313.000,00
26 S 26/14x	Mathä Johann 7423 NEUSTIFT, Neustift 50	2.468.000,00
26 S 72/14m	Strobl Bernd 7533 OLLERSDORF, Hauptstraße 64	2.188.000,00
26 S 2/14t	Köhler Bruno Karl 7400 OBERWART, Industriestraße 4	1.903.000,00
26 S 4/14m	Montex Personalbereitstellung Ges.m.b.H. 7400 OBERWART, Steinamangerer Straße 22	1.732.000,00
9 S 11/14i	Wolf Martin 7053 HORNSTEIN, Siget 2	1.421.000,00

Top 5 Insolvenzen Burgenland nach Dienstnehmern //

GZ	Name	DN*
26 S 9/14x	MA.TEC Stahl- und Alubau GmbH 7343 NEUTAL, Industriestraße 2-3	122
26 S 4/14m	Montex Personalbereitstellung Ges.m.b.H. 7400 Oberwart, Steinamangerer Straße 22	105
26 S 43/14x	I & T GmbH 7011 SIEGENDORF, Industriegebiet 1	82
49 S 24/14x	ABALON HARDWOOD GmbH 7561 HEILIGENKREUZ, Europastraße 2	66
26 S 35/14w	Erdbau Ritter GesmbH 7411 LOIPERSDORF, Loipersdorf 333	59

* Legende siehe Seite 2

Branchenstatistik Burgenland //

	SVE*		SV*		K*		VA*		Summe		Passiva [EUR]		DN*	
Land- und Forstwirtschaft, Fischerei	-	(-)	2	(-)	1	(2)	-	(1)	3	(3)	**11.214.000,00**	(8.513.000,00)	66	(12)
Bergbau und Gewinnung von Steinen und Erden	-	(-)	-	(-)	-	(-)	-	(-)	-	(-)	**(-)**	(-)	-	(-)
Herstellung von Waren	-	(-)	4	(1)	8	(9)	4	(3)	16	(13)	**74.503.000,00**	(5.695.000,00)	229	(35)
Energieversorgung	-	(2)	-	(-)	-	(1)	-	(-)	-	(3)	**(-)**	(12.697.000,00)	-	(13)
Wasserversorgung, Abwasser- und Abfallentsorgung	-	(-)	-	(-)	-	(-)	-	(-)	-	(-)	**(-)**	(-)	-	(-)
Bau	-	(-)	2	(4)	17	(21)	5	(11)	24	(36)	**7.135.000,00**	(8.489.000,00)	144	(177)
Handel, Kfz-Reparatur	1	(1)	5	(2)	23	(14)	5	(12)	34	(29)	**33.314.000,00**	(6.795.000,00)	156	(53)
Verkehr und Warenlagerung	-	(-)	3	(1)	4	(4)	1	(7)	8	(12)	**4.253.000,00**	(3.209.000,00)	27	(36)
Beherbergung und Gastronomie	1	(-)	4	(2)	21	(17)	4	(7)	30	(26)	**8.000.000,00**	(6.048.000,00)	87	(77)
Information und Kommunikation	-	(-)	-	(-)	1	(1)	-	(3)	1	(4)	**168.000,00**	(1.060.000,00)	-	(15)
Finanz- und Versicherungsdienstleistungen	-	(-)	-	(-)	3	(-)	1	(1)	4	(1)	**937.000,00**	(-)	2	(-)
Grundstücks- und Wohnungswesen	-	(-)	-	(-)	2	(3)	-	(-)	2	(3)	**42.000,00**	(3.184.000,00)	-	(-)
freiberufliche, wissenschaft., tech. Dienstleistungen	-	(-)	1	(1)	1	(-)	-	(2)	2	(3)	**854.000,00**	(331.000,00)	12	(8)
sonstige wirtschaftliche Dienstleistungen	-	(-)	3	(1)	2	(2)	2	(6)	7	(9)	**5.857.000,00**	(827.000,00)	118	(13)
Erziehung und Unterricht	-	(-)	-	(-)	-	(-)	-	(-)	-	(-)	**(-)**	(-)	-	(-)
Gesundheits- und Sozialwesen	-	(-)	-	(-)	-	(-)	1	(1)	1	(1)	**(-)**	(-)	-	(-)
Kunst, Unterhaltung und Erholung	1	(-)	-	(-)	-	(-)	-	(-)	1	(-)	**725.000,00**	(-)	6	(-)
sonstige Dienstleistungen	-	(-)	-	(-)	2	(3)	1	(2)	3	(5)	**97.000,00**	(568.000,00)	-	(1)
Dienstleistungen privater Haushalte	-	(-)	-	(-)	-	(-)	-	(-)	-	(-)	**(-)**	(-)	-	(-)
Gesamt											**147.099.000,00**	**(57.416.000,00)**	**847**	**(440)**

* Legende siehe Seite 2
Die Zahlen in Klammern sind die Vorjahreswerte.

Übersicht der Privatinsolvenzen Burgenland //

	SRV*		VA*		Summe Anzahl		Summe Passiva [EUR]		Passiva pro Eröffnung [EUR]	
Gesamt										
Total	122	(129)	20	(33)	142	(162)	15.023.000,00	(18.131.000,00)	123.100,00	(140.500,00)
Männer	66	(77)	16	(30)	82	(107)	9.492.000,00	(12.783.000,00)	143.800,00	(166.000,00)
Frauen	56	(52)	4	(3)	60	(55)	5.531.000,00	(5.348.000,00)	98.700,00	(102.800,00)
bis 24 Jahre										
Total	-	(2)	-	(2)	-	(4)	-	(73.000,00)	-	(36.500,00)
Männer	-	(1)	-	(2)	-	(3)	-	(29.000,00)	-	(29.000,00)
Frauen	-	(1)	-	(-)	-	(1)	-	(44.000,00)	-	(44.000,00)
25 - 39 Jahre										
Total	53	(45)	1	(2)	54	(47)	3.773.000,00	(4.387.000,00)	71.100,00	(97.400,00)
Männer	25	(20)	1	(2)	26	(22)	2.202.000,00	(2.858.000,00)	88.000,00	(142.900,00)
Frauen	28	(25)	-	(-)	28	(25)	1.571.000,00	(1.529.000,00)	56.100,00	(61.100,00)
40 - 59 Jahre										
Total	63	(69)	4	(10)	67	(79)	9.964.000,00	(12.161.000,00)	158.100,00	(176.200,00)
Männer	38	(49)	3	(9)	41	(58)	6.516.000,00	(9.390.000,00)	171.400,00	(191.600,00)
Frauen	25	(20)	1	(1)	26	(21)	3.448.000,00	(2.771.000,00)	137.900,00	(138.500,00)
60+ Jahre										
Total	6	(13)	2	(-)	8	(13)	1.286.000,00	(1.510.000,00)	214.300,00	(116.100,00)
Männer	3	(7)	1	(-)	4	(7)	774.000,00	(506.000,00)	258.000,00	(72.200,00)
Frauen	3	(6)	1	(-)	4	(6)	512.000,00	(1.004.000,00)	170.600,00	(-)
unbekannt										
Total	-	(-)	13	(19)	13	(19)	-	(-)	-	(-)
Männer	-	(-)	11	(17)	11	(17)	-	(-)	-	(-)
Frauen	-	(-)	2	(2)	2	(2)	-	(-)	-	(-)

* Legende siehe Seite 2

STEIERMARK IM DETAIL

Zusammenfassung der Insolvenzen //

	2014	2013
Gesamtinsolvenzen	**1 251**	***1 198***

Sanierungsverfahren mit Eigenverwaltung	20	20
Sanierungsverfahren ohne Eigenverwaltung	66	74
Konkurs	293	277
Verfahrensabweisung	253	209
Firmeninsolvenzen Gesamt	**632**	***580***

Schuldenregulierungsverfahren	490	494
Verfahrensabweisung Privatinsolvenz	129	124
Privatinsolvenzen Gesamt	**619**	***618***

Top 5 Branchen Verfahren gesamt //

		2014	2013
↑ 1. (3)	Beherbergung und Gastronomie	102	88
= 2. (2)	Handel, Kfz-Reparatur	101	93
↓ 3. (1)	Bau	75	97
= 4. (4)	Herstellung von Waren	63	55
= 5. (6)	freiberufliche Dienstleistungen	29	16

Rechtsformen von Unternehmensinsolvenzen //

	Summe		SVE*		SV*		K*		VA*	
Einzelperson	84	(68)	2	(2)	5	(7)	34	(31)	43	(28)
n. prot. Einzelunt.	299	(276)	4	(9)	29	(37)	110	(109)	156	(121)
e.U.	5	(9)	-	(-)	2	(3)	1	(4)	2	(2)
KG	35	(30)	2	(1)	5	(1)	12	(12)	16	(16)
OG	7	(13)	1	(-)	1	(3)	3	(4)	2	(6)
AG	1	(2)	-	(-)	-	(-)	1	(1)	-	(1)
GmbH	169	(160)	10	(8)	21	(19)	110	(104)	28	(29)
GmbH & Co. KG	6	(7)	1	(-)	1	(2)	4	(4)	-	(1)
Verein	7	(5)	-	(-)	1	(1)	5	(2)	1	(2)
Ges.n.b.R.	-	(-)	-	(-)	-	(-)	-	(-)	-	(-)
Genossenschaft	-	(1)	-	(-)	-	(1)	-	(-)	-	(-)
sonstiges	19	(9)	-	(-)	1	(-)	13	(6)	5	(3)
Gesamt	**632**	***(580)***	**20**	***(20)***	**66**	***(74)***	**293**	***(277)***	**253**	***(209)***

* Legende siehe Seite 2
Die Zahlen in Klammern sind die Vorjahreswerte.

Top 10 Insolvenzen Steiermark nach Passiva //

GZ	Name	Passiva [EUR]
26 S 52/14p	GLH Gesellschaft für Logistikleistung im Handel GmbH 8012 GRAZ, Triester Straße 280	17.470.000,00
40 S 75/14y	KROBATH Wasser Wärme Wohlbehagen GmbH 8330 FELDBACH, Grazer Straße 35	15.962.000,00
40 S 84/14x	Vivocell Biosolutions GmbH & Co KG 8045 GRAZ, Stattegger Straße 60	9.100.000,00
40 S 50/14x	CPA Computer Process Automation GmbH 8055 GRAZ, Lagergasse 322	8.592.000,00
25 S 67/14m	CPA Wire Technologies GmbH 8055 GRAZ, Lagergasse 322	8.366.000,00
40 S 65/14b	HHD Holding GmbH 8280 FÜRSTENFELD, Grazerplatz 5	8.350.000,00
25 S 95/14d	Plastikwerk EXPAN GmbH in Liqu. 8280 FÜRSTENFELD , Grazerplatz 5	7.578.000,00
25 S 53/14b	Biomasseverwertung Großwilfersdorf GmbH 8262 GROßWILFERSDORF, Hainfeld 72	7.400.000,00
26 S 10/14m	Grein Holding GmbH. 8020 GRAZ, Triester Straße 167	6.920.000,00
18 S 23/14d	Mariazeller Schwebebahnen Gesellschaft m.b.H. 8630 MARIAZELL, Wiener Straße 28	6.918.000,00

Top 5 Insolvenzen Steiermark nach Dienstnehmern //

GZ	Name	DN*
40 S 75/14y	KROBATH Wasser Wärme Wohlbehagen GmbH 8330 FELDBACH, Grazer Straße 35	292
18 S 20/14p	EOOS GmbH 8720 KNITTELFELD, Floßländ 38	71
40 S 13/14f	Pfleger GmbH & Co KG 8530 DEUTSCHLANDSBERG, Radlpassstraße 4	63
26 S 18/14p	Salz & Pfeffer Gastronomiebetriebs GmbH 8010 GRAZ, Dietrichsteinplatz 7	52
17 S 25/14s	Dach/Spenglerei HASLER, Hallen-, Kant- und Montagetechnik GmbH 8811 SCHEIFLING, Kärntner Straße 7	48

* Legende siehe Seite 2

Branchenstatistik Steiermark //

	SVE*		SV*		K*		VA*		Summe		Passiva [EUR]		DN*	
Land- und Forstwirtschaft, Fischerei	-	(-)	1	(1)	12	(8)	1	(-)	14	(9)	**9.529.000,00**	(8.034.000,00)	99	(13)
Bergbau und Gewinnung von Steinen und Erden	-	(-)	-	(-)	2	(-)	-	(-)	2	(-)	**10.220.000,00**	(-)	3	(-)
Herstellung von Waren	1	(1)	8	(13)	46	(34)	8	(7)	63	(55)	**56.080.000,00**	(26.245.000,00)	349	(194)
Energieversorgung	-	(-)	-	(1)	2	(3)	-	(-)	2	(4)	**3.949.000,00**	(30.797.000,00)	1	(36)
Wasserversorgung, Abwasser- und Abfallentsorgung	-	(-)	2	(-)	-	(3)	-	(-)	2	(3)	**8.130.000,00**	(5.609.000,00)	7	(-)
Bau	4	(9)	14	(15)	49	(60)	8	(13)	75	(97)	**72.535.000,00**	(65.968.000,00)	699	(583)
Handel, Kfz-Reparatur	4	(5)	15	(22)	59	(46)	23	(20)	101	(93)	**79.995.000,00**	(43.220.000,00)	269	(264)
Verkehr und Warenlagerung	-	(-)	8	(4)	12	(12)	4	(2)	24	(18)	**13.444.000,00**	(5.711.000,00)	151	(83)
Beherbergung und Gastronomie	6	(3)	10	(11)	66	(49)	20	(25)	102	(88)	**31.303.000,00**	(25.982.000,00)	416	(158)
Information und Kommunikation	1	(-)	1	(2)	6	(9)	-	(1)	8	(12)	**4.509.000,00**	(2.079.000,00)	25	(98)
Finanz- und Versicherungsdienstleistungen	1	(1)	1	(-)	5	(6)	2	(-)	9	(7)	**1.615.000,00**	(1.752.000,00)	17	(6)
Grundstücks- und Wohnungswesen	-	(-)	1	(-)	7	(5)	-	(1)	8	(6)	**23.645.000,00**	(4.654.000,00)	7	(5)
freiberufliche, wissenschaft., tech. Dienstleistungen	4	(-)	5	(2)	20	(14)	-	(-)	29	(16)	**26.953.000,00**	(10.534.000,00)	102	(43)
sonstige wirtschaftliche Dienstleistungen	-	(-)	2	(5)	8	(9)	2	(1)	12	(15)	**3.751.000,00**	(26.450.000,00)	26	(885)
Erziehung und Unterricht	-	(-)	-	(1)	-	(3)	-	(-)	-	(4)	**(-)**	(2.530.000,00)	-	(12)
Gesundheits- und Sozialwesen	1	(2)	-	(1)	4	(7)	-	(-)	5	(10)	**1.254.000,00**	(13.110.000,00)	9	(64)
Kunst, Unterhaltung und Erholung	-	(1)	3	(2)	9	(7)	1	(-)	13	(10)	**2.967.000,00**	(9.474.000,00)	34	(16)
sonstige Dienstleistungen	1	(1)	2	(1)	3	(11)	3	(2)	9	(15)	**1.124.000,00**	(2.590.000,00)	25	(22)
Dienstleistungen privater Haushalte	-	(-)	-	(-)	-	(-)	-	(-)	-	(-)	**(-)**	(-)	-	(-)
Gesamt											**351.003.000,00**	**(284.739.000,00)**	**2 239**	**(2 482)**

* Legende siehe Seite 2
Die Zahlen in Klammern sind die Vorjahreswerte.

Übersicht der Privatinsolvenzen Steiermark //

	SRV*		VA*		Summe Anzahl		Summe Passiva [EUR]		Passiva pro Eröffnung [EUR]	
Gesamt										
Total	490	(494)	129	(124)	619	(618)	72.000.000,00	(80.510.000,00)	146.900,00	(162.900,00)
Männer	323	(323)	75	(89)	398	(412)	52.282.000,00	(63.487.000,00)	161.800,00	(196.500,00)
Frauen	167	(171)	54	(35)	221	(206)	19.718.000,00	(17.023.000,00)	118.000,00	(99.500,00)
bis 24 Jahre										
Total	3	(6)	1	(4)	4	(10)	665.000,00	(155.000,00)	221.600,00	(25.800,00)
Männer	-	(2)	-	(2)	-	(4)	-	(69.000,00)	-	(34.500,00)
Frauen	3	(4)	1	(2)	4	(6)	665.000,00	(86.000,00)	221.600,00	(21.500,00)
25 - 39 Jahre										
Total	179	(159)	20	(14)	199	(173)	21.435.000,00	(15.967.000,00)	119.700,00	(100.400,00)
Männer	126	(93)	14	(12)	140	(105)	17.445.000,00	(10.792.000,00)	138.400,00	(116.000,00)
Frauen	53	(66)	6	(2)	59	(68)	3.990.000,00	(5.175.000,00)	75.200,00	(78.400,00)
40 - 59 Jahre										
Total	272	(303)	29	(34)	301	(337)	44.140.000,00	(60.080.000,00)	162.200,00	(198.200,00)
Männer	171	(210)	17	(22)	188	(232)	30.053.000,00	(49.008.000,00)	175.700,00	(233.300,00)
Frauen	101	(93)	12	(12)	113	(105)	14.087.000,00	(11.072.000,00)	139.400,00	(119.000,00)
60+ Jahre										
Total	36	(25)	7	(4)	43	(29)	5.760.000,00	(4.308.000,00)	160.000,00	(172.300,00)
Männer	26	(17)	7	(3)	33	(20)	4.784.000,00	(3.618.000,00)	184.000,00	(212.800,00)
Frauen	10	(8)	-	(1)	10	(9)	976.000,00	(690.000,00)	97.600,00	(86.200,00)
unbekannt										
Total	-	(1)	72	(68)	72	(69)	-	(-)	-	(-)
Männer	-	(1)	37	(50)	37	(51)	-	(-)	-	(-)
Frauen	-	(-)	35	(18)	35	(18)	-	(-)	-	(-)

* Legende siehe Seite 2

KÄRNTEN IM DETAIL

Zusammenfassung der Insolvenzen //

	2014	2013
Gesamtinsolvenzen	**765**	***878***
Sanierungsverfahren mit Eigenverwaltung	6	13
Sanierungsverfahren ohne Eigenverwaltung	24	23
Konkurs	122	144
Verfahrensabweisung	146	158
Firmeninsolvenzen Gesamt	**298**	***338***
Schuldenregulierungsverfahren	426	486
Verfahrensabweisung Privatinsolvenz	41	54
Privatinsolvenzen Gesamt	**467**	***540***

Top 5 Branchen Verfahren gesamt //

		2014	2013
↑ 1. (2)	Beherbergung und Gastronomie	66	61
↓ 2. (1)	Handel, Kfz-Reparatur	57	77
= 3. (3)	Bau	48	56
= 4. (4)	Herstellung von Waren	32	43
↑ 5. (8)	sonstige Dienstleistungen	17	7

Rechtsformen von Unternehmensinsolvenzen //

	Summe*		SVE*		SV*		K*		VA*	
Einzelperson	24	(30)	-	(-)	-	(-)	1	(2)	23	(28)
n. prot. Einzelunt.	134	(144)	3	(6)	10	(11)	41	(52)	80	(75)
e.U.	1	(1)	-	(-)	1	(-)	-	(-)	-	(1)
KG	18	(23)	-	(-)	4	(-)	4	(9)	10	(14)
OG	2	(1)	-	(-)	-	(-)	1	(1)	1	(-)
AG	2	(1)	-	(-)	-	(-)	-	(1)	2	(-)
GmbH	102	(125)	2	(7)	9	(12)	67	(72)	24	(34)
GmbH & Co. KG	5	(4)	1	(-)	-	(-)	3	(1)	1	(3)
Verein	1	(2)	-	(-)	-	(-)	1	(-)	-	(2)
Ges.n.b.R.	-	(1)	-	(-)	-	(-)	-	(-)	-	(1)
Genossenschaft	-	(-)	-	(-)	-	(-)	-	(-)	-	(-)
sonstiges	9	(6)	-	(-)	-	(-)	4	(6)	5	(-)
Gesamt	**298**	***(338)***	**6**	***(13)***	**24**	***(23)***	**122**	***(124)***	**146**	***(158)***

* Legende siehe Seite 2
Die Zahlen in Klammern sind die Vorjahreswerte.

Top 10 Insolvenzen Kärnten nach Passiva //

GZ	Name	Passiva [EUR]
41 S 92/14y	Griesser Hans 9500 VILLACH, Badstubenweg 62	22.000.000,00
41 S 77/14t	Holzwerke Stingl Gesellschaft m.b.H. 9334 GUTTARING, Hollersberg 28	18.221.000,00
41 S 5/14d	Congress Hotel Villach ErrichtungsgmbH 9500 VILLACH, Willroiderstraße 13	13.262.000,00
41 S 17/14v	S-K-M-electronics GmbH 9800 SPITTAL AN DER DRAU, Am Bahndamm 1-5	9.215.000,00
40 S 51/14m	KAMTEH GmbH 9020 KLAGENFURT, Karfreitstraße 14/III	7.900.000,00
41 S 69/14s	Production Technology Systems PTS Austria GmbH 9020 KLAGENFURT, Ebentalerstraße 170	7.889.000,00
41 S 62/14m	ALPEX Schiffsverwaltung, Seetransportagentur und Warenhandel Gesellschaft m.b.H. 9020 KLAGENFURT, Rosentalerstraße 1	7.745.000,00
41 S 75/14y	Carinthian Druck Beteiligungs-GmbH 9020 KLAGENFURT, Liberogasse 6	5.800.000,00
71 S 1/14m	Franz Unterweger Gesellschaft m.b.H. 9560 FELDKIRCHEN, St.-Veiter-Straße 1	5.564.000,00
41 S 1/14s	WWM Hoch- und Tiefbau GmbH 9141 EBERNDORF, Gewerbestraße 3	5.500.000,00

Top 5 Insolvenzen Kärnten nach Dienstnehmern //

GZ	Name	DN*
41 S 1/14s	WWM Hoch- und Tiefbau GmbH 9141 EBERNDORF, Gewerbestraße 3	91
71 S 1/14m	Franz Unterweger Gesellschaft m.b.H. 9560 FELDKIRCHEN, St.-Veiter-Straße 1	53
41 S 75/14y	Carinthian Druck Beteiligungs-GmbH 9020 KLAGENFURT, Liberogasse 6	49
41 S 77/14t	Holzwerke Stingl Gesellschaft m.b.H. 9334 GUTTARING, Hollersberg 28	48
41 S 69/14s	Production Technology Systems PTS Austria GmbH 9020 KLAGENFURT, Ebentalerstraße 170	40

* Legende siehe Seite 2

Branchenstatistik Kärnten //

	SVE*		SV*		K*		VA*		Summe		Passiva [EUR]		DN*	
Land- und Forstwirtschaft, Fischerei	-	(-)	-	(2)	3	(2)	6	(6)	9	(10)	**2.141.000,00**	(16.020.000,00)	25	(18)
Bergbau und Gewinnung von Steinen und Erden	-	(-)	-	(-)	-	(-)	-	(-)	-	(-)	**(-)**	(-)	-	(-)
Herstellung von Waren	2	(2)	7	(6)	19	(23)	4	(12)	32	(43)	**59.359.000,00**	(74.899.000,00)	354	(528)
Energieversorgung	-	(-)	-	(-)	1	(2)	-	(-)	1	(2)	**2.600.000,00**	(19.055.000,00)	2	(22)
Wasserversorgung, Abwasser- und Abfallentsorgung	-	(-)	-	(-)	-	(-)	-	(-)	-	(-)	**(-)**	(-)	-	(-)
Bau	1	(4)	6	(5)	23	(33)	18	(14)	48	(56)	**33.498.000,00**	(79.576.000,00)	299	(638)
Handel, Kfz-Reparatur	2	(2)	5	(5)	15	(31)	35	(39)	57	(77)	**24.379.000,00**	(50.237.000,00)	130	(234)
Verkehr und Warenlagerung	1	(-)	-	(1)	7	(3)	12	(4)	20	(8)	**1.714.000,00**	(1.380.000,00)	38	(2)
Beherbergung und Gastronomie	-	(5)	3	(2)	27	(21)	36	(33)	66	(61)	**45.725.000,00**	(11.231.000,00)	124	(216)
Information und Kommunikation	-	(1)	1	(1)	7	(4)	6	(8)	14	(14)	**7.357.000,00**	(8.507.000,00)	49	(107)
Finanz- und Versicherungsdienstleistungen	-	(-)	-	(-)	2	(1)	1	(1)	3	(2)	**287.000,00**	(2.275.000,00)	-	(-)
Grundstücks- und Wohnungswesen	-	(-)	-	(1)	3	(4)	4	(2)	7	(7)	**2.178.000,00**	(5.498.000,00)	-	(18)
freiberufliche, wissenschaft., tech. Dienstleistungen	-	(1)	1	(2)	7	(4)	5	(3)	13	(10)	**5.866.000,00**	(3.423.000,00)	30	(32)
sonstige wirtschaftliche Dienstleistungen	-	(-)	-	(1)	10	(4)	7	(2)	17	(7)	**12.628.000,00**	(1.803.000,00)	78	(57)
Erziehung und Unterricht	-	(-)	-	(-)	-	(-)	-	(-)	-	(-)	**(-)**	(-)	-	(-)
Gesundheits- und Sozialwesen	-	(-)	-	(-)	1	(3)	1	(1)	2	(4)	**800.000,00**	(5.993.000,00)	2	(95)
Kunst, Unterhaltung und Erholung	1	(-)	1	(-)	2	(-)	-	(3)	4	(3)	**1.768.000,00**	(-)	14	(-)
sonstige Dienstleistungen	-	(-)	1	(1)	1	(2)	2	(3)	4	(6)	**398.000,00**	(1.607.000,00)	3	(160)
Dienstleistungen privater Haushalte	-	(-)	-	(-)	-	(-)	-	(-)	-	(-)	**(-)**	(-)	-	(-)
Gesamt											**200.698.000,00**	**(281.504.000,00)**	**1 148**	**(2 127)**

* Legende siehe Seite 2
Die Zahlen in Klammern sind die Vorjahreswerte.

Übersicht der Privatinsolvenzen Kärnten //

	SRV*		VA*		Summe Anzahl		Summe Passiva [EUR]		Passiva pro Eröffnung [EUR]	
Gesamt										
Total	426	(486)	41	(54)	467	(540)	63.366.000,00	(60.743.000,00)	148.700,00	(124.900,00)
Männer	298	(312)	30	(32)	328	(344)	51.604.000,00	(46.005.000,00)	173.100,00	(147.400,00)
Frauen	128	(174)	11	(22)	139	(196)	11.762.000,00	(14.738.000,00)	91.800,00	(84.700,00)
bis 24 Jahre										
Total	17	(18)	-	(3)	17	(21)	417.000,00	(362.000,00)	24.500,00	(20.100,00)
Männer	8	(10)	-	(-)	8	(10)	236.000,00	(226.000,00)	29.500,00	(22.600,00)
Frauen	9	(8)	-	(3)	9	(11)	181.000,00	(136.000,00)	20.100,00	(17.000,00)
25 - 39 Jahre										
Total	166	(170)	7	(11)	173	(181)	12.219.000,00	(12.425.000,00)	73.600,00	(73.000,00)
Männer	122	(112)	6	(8)	128	(120)	9.737.000,00	(9.178.000,00)	79.800,00	(81.900,00)
Frauen	44	(58)	1	(3)	45	(61)	2.482.000,00	(3.247.000,00)	56.400,00	(55.900,00)
40 - 59 Jahre										
Total	220	(260)	6	(18)	226	(278)	46.630.000,00	(41.085.000,00)	211.900,00	(158.000,00)
Männer	148	(165)	5	(10)	153	(175)	38.166.000,00	(32.240.000,00)	257.800,00	(195.300,00)
Frauen	72	(95)	1	(8)	73	(103)	8.464.000,00	(8.845.000,00)	117.500,00	(93.100,00)
60+ Jahre										
Total	23	(38)	2	(2)	25	(40)	4.064.000,00	(6.871.000,00)	176.600,00	(180.800,00)
Männer	20	(25)	2	(2)	22	(27)	3.465.000,00	(4.361.000,00)	173.200,00	(174.400,00)
Frauen	3	(13)	-	(-)	3	(13)	599.000,00	(2.510.000,00)	199.600,00	(193.000,00)
unbekannt										
Total	-	(-)	26	(20)	26	(20)	36.000,00	(-)	-	(-)
Männer	-	(-)	17	(12)	17	(12)	-	(-)	-	(-)
Frauen	-	(-)	9	(8)	9	(8)	36.000,00	(-)	-	(-)

* Legende siehe Seite 2

akv EUROPA
ALPENLÄNDISCHER KREDITORENVERBAND

Staatlich bevorrechteter Gläubigerschutzverband nach österreichischem Insolvenzrecht

Kompetenz und Qualität seit 1924 – ohne Kompromisse

www.akv.at

Forderungsmanagement

// Außergerichtliche und gerichtliche Betreibung von Forderungen im In- und Ausland.

// Schriftliche, telefonische und persönliche Betreibung beim Schuldner

// Regionale Kenntnisse über Schuldner durch unsere Geschäftsstellen

Insolvenzvertretung

// Anmeldung und Vertretung Ihrer Forderung bei Gericht

// Geltendmachung von Aussonderungs- und Absonderungsansprüchen

// Verhandlungen mit Masseverwaltern Richtern und Schuldnern

Wirtschaftsauskünfte

// ONLINE-Wirtschaftsauskünfte rund um die Uhr

// Österreichweite telefonische Kurzauskünfte

// Einzelmonitoring Ihrer gewünschten Geschäftspartner

Treuhand

Dienstleistung im Rahmen von Privatinsolvenzverfahren:

// Überwachung von Quotenfälligkeiten

// Weiterleitung der Quoten an die Gläubiger

Beratung

// Erarbeitung von Geschäftsplänen mit Prognoserechnungen

// Aufbau von Unternehmenskultur und Motivationsstrategien

// Kostensenkungsanalyse u.v.m.

Impressum //

Herausgeber, Eigentümer, Verleger, Druck: AKV EUROPA, Alpenländischer Kreditorenverband, 1041 Wien, Schleifmühlgasse 2
Verantwortlicher Redakteur: Brigitte Liebl // **Redaktion:** 1041 Wien, Schleifmühlgasse 2 // **E-Mail:** redaktion@akveuropa.at

P.b.b.
Erscheinungsort Wien // Verlagspostamt 1040 Wien

Zl-Nr. GZ 02 Z 030486 M